

№81

23 – 27 декабря 2013



ИНДИКАТОРЫ РОССИЙСКОГО РЫНКА НЕФТЕПРОДУКТОВ

В номере:

Итоги недели	2
События недели	4
Мировой рынок, справочная информация	5
Автомобильный бензин	
Нормаль-80	6
Регуляр-92	8
Премиум-95	10
Авиационный керосин РТ/ТС	12
Дизельное топливо	
Летние сорта	14
Межсезонное	16
Зимнее	18
Топочный мазут	20
Примечания	21

По вопросам получения
обращаться:

Analytical_weekly@kortес.com

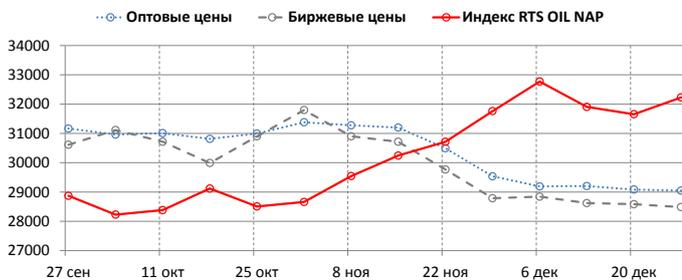
Издание «Индикаторы российского рынка нефтепродуктов» выходит еженедельно, по понедельникам, до 15:00 Мск. Информация и мнения, содержащиеся в настоящем Издании, опубликованы исключительно в информационных целях и не могут рассматриваться как предложение купить или продать упомянутое в нем сырье, нефтепродукты и производные финансовые инструменты, а также не преследует целью побудить к совершению подобных сделок.

Для корректного отображения настоящего документа требуется Adobe Reader версии 7.0 и выше.

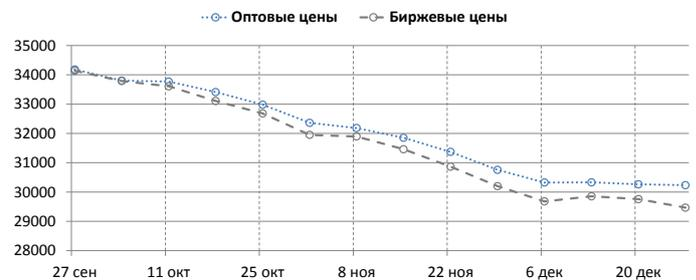
СРЕДНИЕ ИНДИКАТОРЫ (ПО РОССИИ В ЦЕЛОМ)

	Индексы RTS OIL		Оптовые цены		Биржевые цены	
	руб./т	+/-	руб./т	+/-	руб./т	+/-
Бензин Нормаль-80	32212	516	29047	-22	28580	94
Бензин Регуляр-92			30236	-18	29431	-326
Бензин Премиум-95	30866	288	32980	-256	31361	-274
Авиационный керосин	25909	661	30984	-6	33065	-710
Дизельное топливо (лет. сорта)	30548	684	30161	-357	28458	-257
Дизельное топливо межсезонное			31767	-230	31344	-591
Дизельное топливо зимнее	31225	672	35859	-274	34514	-140
Топочный мазут	10014	273	9683	-106	9816	-212

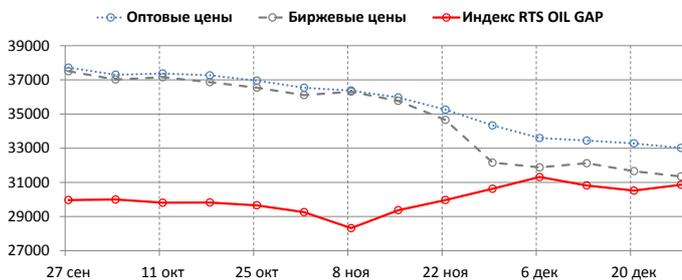
БЕНЗИН НОРМАЛЬ-80



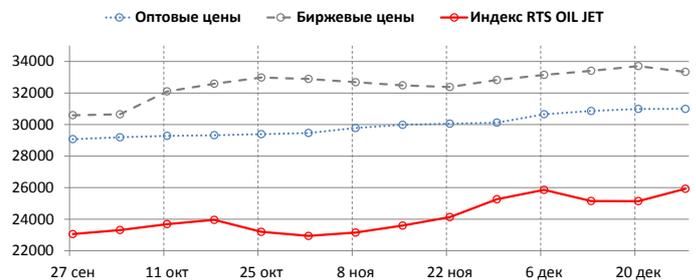
БЕНЗИН РЕГУЛЯР-92



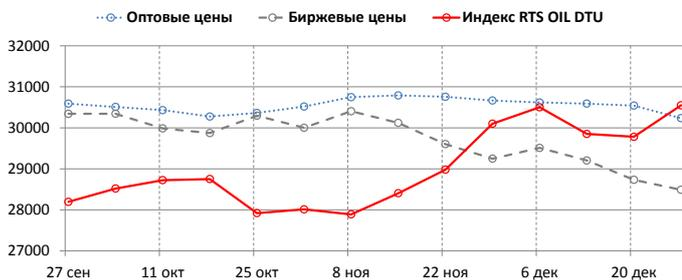
БЕНЗИН ПРЕМИУМ-95



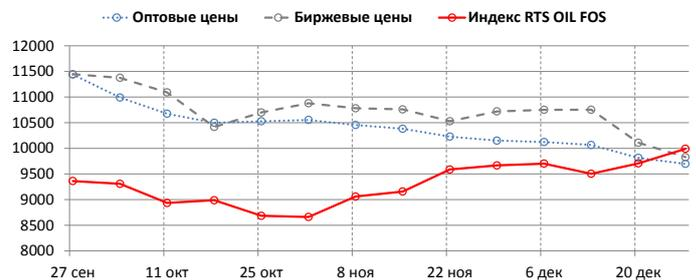
АВИАЦИОННЫЙ КЕРОСИН



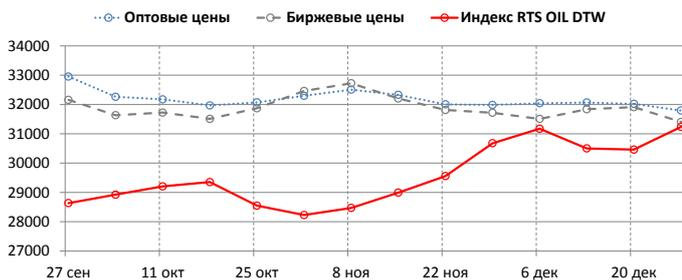
ДИЗЕЛЬНОЕ ТОПЛИВО (ЛЕТ. СОРТА)



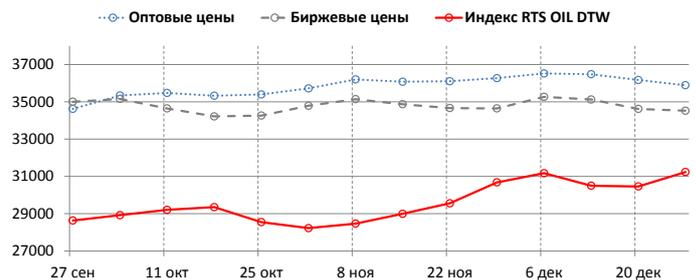
ТОПОЧНЫЙ МАЗУТ



ДИЗЕЛЬНОЕ ТОПЛИВО МЕЖСЕЗОННОЕ



ДИЗЕЛЬНОЕ ТОПЛИВО ЗИМНЕЕ



i СРЕДНИЕ ИНДИКАТОРЫ (ЕВРОПЕЙСКАЯ ЧАСТЬ, СИБИРЬ И ДАЛЬНИЙ ВОСТОК)

Котировки мирового рынка (первый месяц)			
		+/-	+/- с нач. года
ICE Brent, \$/bbl	111.91	1.44	0.38
NYMEX WTI, \$/bbl	99.5	1.38	6.14
ICE Gasoil, \$/mt	948.94	16.84	3.75
NYMEX RBOB Gasoline, \$/gal	2.81	0.11	0.03
NYMEX Heating oil, \$/gal	3.09	0.07	0.04

		ЕВРОПА		СИБИРЬ И ДАЛЬНИЙ ВОСТОК		
		+/-	+/- с нач. года	+/-	+/- с нач. года	
Индексы RTS Oil						
Бензин Премиум-95, руб./т	30530	52	-812	32077	1138	949
Авиакеросин, руб./т	26257	709	2591	24654	488	2206
Дизельное топливо (лет. сорта), руб./т	31009	722	1482	28888	549	1376
Дизельное топливо зимнее, руб./т	31604	715	1419	29859	517	1494
Топочный мазут, руб./т	10152	275	850	9518	267	531
Котировки оптового рынка						
Бензин Регуляр-92, руб./т	30467	-3	2148	29313	-78	-987
Бензин Премиум-95, руб./т	32976	-220	2556	32994	-381	19
Авиакеросин, руб./т	30919	-47	2006	31182	122	2307
Дизельное топливо (лет. сорта), руб./т	30642	-408	1767	28000	-125	50
Дизельное топливо межсезонное, руб./т	31978	-241	1463	29650	-125	333
Дизельное топливо зимнее, руб./т	35990	-146	1613	35404	-718	3104
Топочный мазут, руб./т	9307	-98	750	10999	-134	-1156
Котировки биржевого рынка						
Бензин Регуляр-92, руб./т	30047	-144	2615	28516	8	28516
Бензин Премиум-95, руб./т	31191	-377	2511	31817	-264	31817
Авиакеросин, руб./т	32407	-400	1807	34287	-1173	1787
Дизельное топливо (лет. сорта), руб./т	29192	3	-169	28057	-86	2052
Дизельное топливо межсезонное, руб./т	31766	-431	1086	29700	-132	200
Дизельное топливо зимнее, руб./т	34982	368	948	33576	-1292	33576
Топочный мазут, руб./т	10039	-13	-799	9308	-639	-206
Котировки мелкооптового рынка						
Бензин Регуляр-92, руб./т	0	-34006	-31593	0	-35598	-35268
Бензин Премиум-95, руб./т	0	-37206	-34212	0	-40343	-37605
Дизельное топливо (лет. сорта), руб./т	0	-32738	-31830	0	-35185	-32206
Дизельное топливо межсезонное, руб./т	0	-34556	-32522	0	-33450	-32700
Дизельное топливо зимнее, руб./т	0	-38209	-35991	0	-41439	-36580
Котировки розничного рынка						
Бензин Регуляр-92, руб./л	29.22	-0.01	1.54	31.72	0.41	1.85
Бензин Премиум-95, руб./л	32.43	-0.04	2.1	34.03	0.26	1.66
Дизельное топливо, руб./л	32.61	0.07	1.86	36.23	0.32	3.6
Коэффициент маржинальной доходности АЗС						
Бензин Регуляр-92, %	13.7	0.4	-1.3	14.7	-0.6	2.7
Дизельное топливо зимнее, %	3.3	-0.1	-0.2	4.9	0.1	-2.6

i СОБЫТИЯ НЕДЕЛИ (по материалам СМИ)

Минприроды с 2016 г. введет в действие новую классификацию запасов нефти и газа в РФ

Новая классификация запасов и прогнозных ресурсов нефти и горючих газов в РФ, которая учитывает экономическую составляющую добычи и приближена к системам, применяемым за рубежом, будет введена в действие с 1 января 2016 г., говорится в документах Минприроды.

Новая классификация предполагает выделение двух основных классов – ресурсов и запасов залежей и месторождений нефти и газа. К ресурсам относятся объемы нефти и газа, наличие которых в недрах предполагается на основе общих геологических представлений, теоретических предпосылок, результатов геологических, геофизических и геохимических исследований.

Запасы представляют собой объемы нефти и газа, наличие которых доказано бурением и испытанием скважин. Как ресурсы, так и запасы залежей и месторождений подразделяются по возможности коммерческого извлечения углеводородов из недр на две группы - извлекаемые и неизвлекаемые.

Запасы подразделяются по степени геологической изученности, а также по степени подготовленности к вводу в промышленную эксплуатацию с учетом экономической целесообразности для конкретного недропользователя и для государства, а также требований рационального пользования недрами, полноты извлечения полезных ископаемых и экологической безопасности.

Новая классификация предполагает, что объем запасов углеводородов, которые могут быть извлечены из недр за период разработки месторождения, определяется экономической целесообразностью для недропользователя и должен быть согласован с уполномоченным органом исполнительной власти. Госэкспертиза запасов, подтверждающая коммерческую значимость, должна выполняться при подготовке проекта разработки месторождения.

По оценке Роснедр, новая классификация позволит России подняться с 8-го на 3-е место по запасам полезных ископаемых.

Используемая сейчас временная классификация 2001 г. разработана на основе классификации запасов и ресурсов, принятой в СССР в начале 80-х годов. Российская система значительно отличается от международных стандартов SPE-PRMS и SEC, основывается исключительно на анализе геологических признаков и не учитывает экономические факторы разработки месторождений.

Экспортная пошлина на нефть с 1 января может вырасти на 4%

Экспортная пошлина на сырую нефть с 1 января 2014 г. может вырасти на \$15,3/т (или на 4%) - до \$401/т с \$385,7/т в декабре 2013 г. Об этом говорится в документе Минэкономразвития (МЭР) РФ, содержащем предварительные результаты расчета ставок таможенных пошлин на январь.

При этом указывается, что до конца текущего года показатель еще может быть уточнен.

Как поясняют в ведомстве, при расчете вывозных пошлин на нефть с 1 января 2014 г. применяется

коэффициент в размере 0,59 вместо 0,6. Соответствующий проект постановления правительства РФ в настоящее время готовится к утверждению в кабинете министров.

Кроме того, в соответствии с предложением правительства о реализации "налогового маневра" в нефтяной отрасли с 1 января 2014 г. предполагается применение для расчета вывозных пошлин на светлые нефтепродукты, кроме бензинов, пониженного коэффициента 0,65 вместо 0,66. Соответствующий проект постановления также готовится к утверждению.

"Учитывая изложенное, применяемые в январе 2014 г. ставки вывозных пошлин могут быть уточнены до конца 2013 г. после вступления в силу соответствующего постановления правительства Российской Федерации", - указывают в МЭР.

Власти отменят ограничения транспортных тарифов, если нефтекомпании не увеличат инвестиции

Решение правительства об ограничении роста тарифов "Транснефти" и РЖД на транспортировку нефти и нефтепродуктов на уровень инфляции могут быть пересмотрены, если нефтекомпании не увеличат инвестиции в модернизацию, сообщил курирующий ТЭК вице-премьер Аркадий ДВОРКОВИЧ.

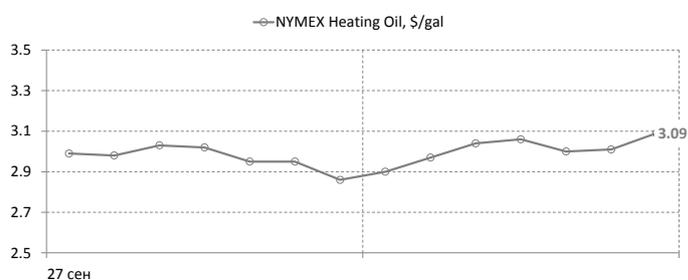
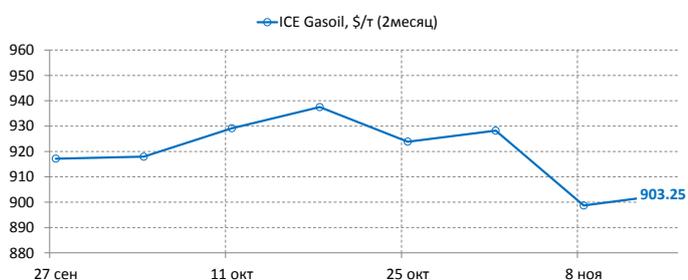
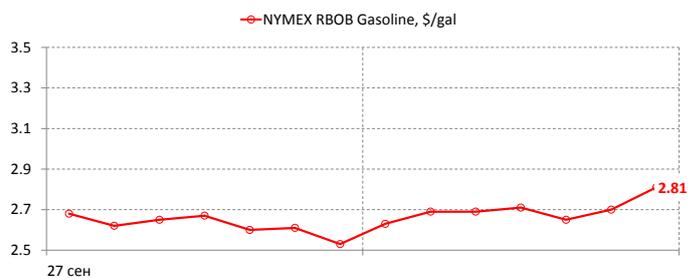
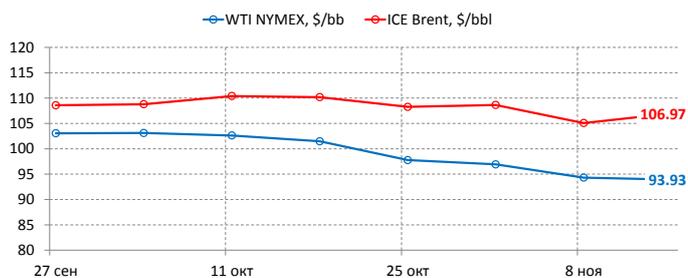
"Нефтяники от тех решений, которые приняты, получают серьезные выгоды: это налоговые льготы и замораживание тарифов по железным дорогам и "Транснефти". Мы рассчитываем, что это в полном объеме отразится на инвестициях в эту отрасль. Если мы увидим, что инвестиции не растут в достаточном объеме и что компании решили увеличить только дивиденды, а не наращивать инвестиции в модернизацию своих мощностей, тогда вполне могут быть приняты в последующие два года иные решения, и тарифы вырастут больше, чем инфляция", - сказал Дворкович.

Российские власти еще в сентябре решили заморозить тарифы на газ, электричество и грузовые железнодорожные перевозки для промышленности на 2014 г. и в последующие два года повышать их на инфляцию предыдущего года. При этом продолжалась дискуссия по тарифам нефтепроводной монополии "Транснефть". Только в конце ноября Дворкович объявил, что они будут заморожены в рамках общего решения по инфраструктурным монополиям.

Вопрос же с железнодорожными тарифами на перевозку нефтяных грузов до сих пор окончательно не решен. В целом по РЖД грузовые тарифы на 2014 г. будут заморожены, однако компания просила правительство рассмотреть возможность увеличения ее тарифов на нефтеперевозки на 6%.

МИРОВОЙ РЫНОК

	ICE Brent, \$/bbl			NYMEX WTI, \$/bbl			Янв.	ICE Gasoil, \$/т		NYMEX RBOB Gasoline, \$/gal			NYMEX Heating Oil, \$/gal		
	Фев.	Мар.	Апр.	Фев.	Мар.	Апр.		Фев.	Мар.	Янв.	Фев.	Мар.	Янв.	Фев.	Мар.
23.дек	111.56	111.22	110.88	98.91	98.89	98.43	944.25	942.25	939	2.78	2.78	2.79	3.06	3.05	3.05
24.дек	111.9	111.56	111.23	99.22	99.34	98.98	943	941	937.75	2.81	2.81	2.82	3.08	3.07	3.06
26.дек	111.98	111.65	111.34	99.55	99.62	99.21	949	947.25	944	2.82	2.81	2.82	3.09	3.08	3.06
27.дек	112.18	111.84	111.47	100.32	100.39	99.97	955	953	949.75	2.82	2.81	2.82	3.12	3.09	3.08



СПРАВОЧНАЯ ИНФОРМАЦИЯ

Ставки экспортных пошлин, \$/т

	Август	Сентябрь	Октябрь	Ноябрь	Декабрь	Январь
Нефть	369.2	379.8	400.7	416.4	395.9	385.7
Нефть Восточной Сибири	172.9	180.8	196.5	208.3	192.9	185.3
Нефтепродукты светлые	243.6	250.6	264.4	274.8	261.2	254.5
Бензины товарные	332.2	341.8	360.6	374.7	356.3	347.1
Нефтепродукты темные	243.6	250.6	264.4	274.8	261.2	254.5
Сжиженные газы	45.2	40.5	75.5	121.3	154.3	203.5

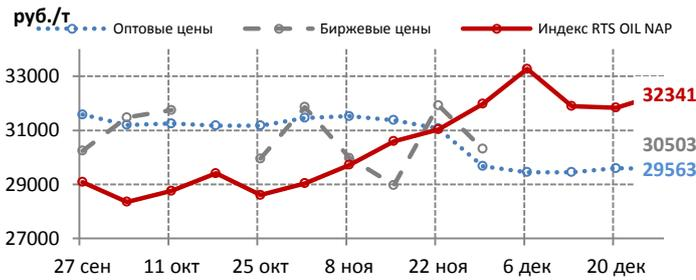
Действующие ставки акцизов, руб./т

	с 01.07.2013 года	с 01.01.2014 года	с 01.01.2015 года	с 01.01.2016 года
автобензин класс 2 и ниже	10100	11110	13332	13332
автобензин класс 3	9750	10725	12879	12879
автобензин класс 4	8960	9916	10858	10858
автобензин класс 5	5750	6450	7750	9500
бензин прямогонный	10229	11252	13502	14665
дт класс 2 и ниже	5860	6446	7735	7735
дт класс 3	5860	6446	7735	7735
дт класс 4	5100	5427	5970	5970
дт класс 5	4500	4767	5244	5970
топливо печное бытовое	5860	6446	7735	7735

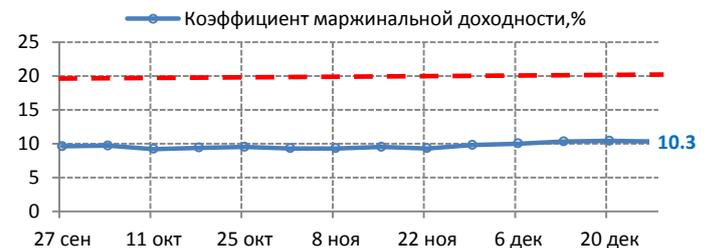
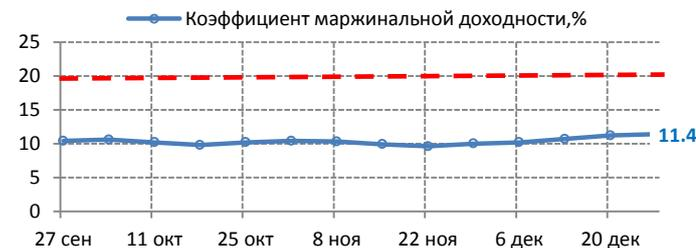
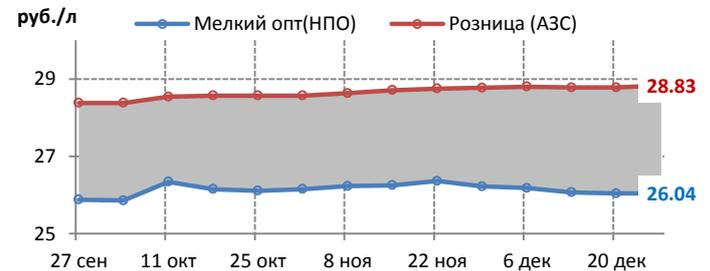
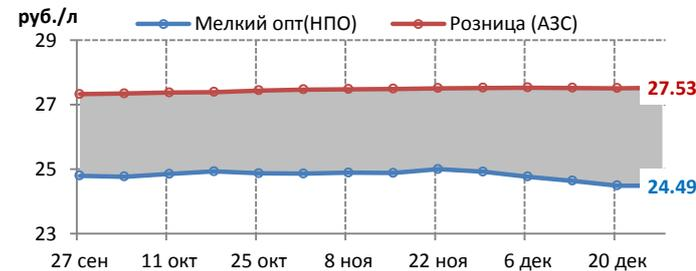
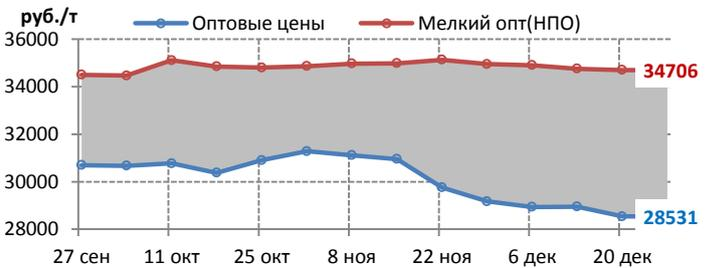
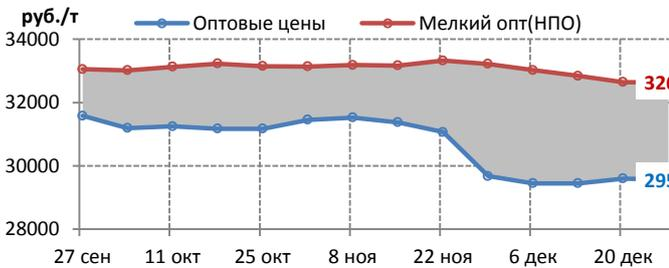
БЕНЗИН НОРМАЛЬ-80. ЦЕНОВЫЕ ИНДИКАТОРЫ

	Индекс RTS OIL NAP		Оптовые цены		Биржевые цены		Мелкий опт (НПО)		Розница (АЗС)	
	руб./т	+/-	руб./т	+/-	руб./т	+/-	руб./т	+/-	руб./л	+/-
Среднее по РФ	32212	516	29047	-22	28580	94	33425	0	28.05	0.05
Среднее по Европе	32341	507	29563	-38	30503	30503	32645	0	27.53	0.02
Северо-Западный ФО	32933	507	30675	-75	30503	30503	34818	0	28.53	0
Центральный ФО	32545	508	27550	0	-	-	32696	0	27.19	0.01
Южный ФО	33400	510	26000	0	-	-	32000	0	28	0
Северо-Кавказский ФО	-	-	-	-	-	-	32000	0	24.5	0
Приволжский ФО	31903	508	28450	0	-	-	31819	0	27.41	0.05
Уральский ФО	29825	506	29950	0	-	-	31342	0	26.72	0
Среднее по Сибири и ДВ	31748	548	28531	-6	28015	-472	34706	0	28.83	0.05
Сибирский ФО	30204	541	27113	-13	27500	-121	31978	0	26.23	-0.04
Дальневосточный ФО	34063	557	29950	0	30000	0	38343	0	32.18	-0.36
Изменения с начала года	3019	10.3	1468	5.3	2480	9.5	1470	4.6	1.58	6

ЕВРОПЕЙСКАЯ ЧАСТЬ РОССИИ



СИБИРЬ И ДАЛЬНИЙ ВОСТОК

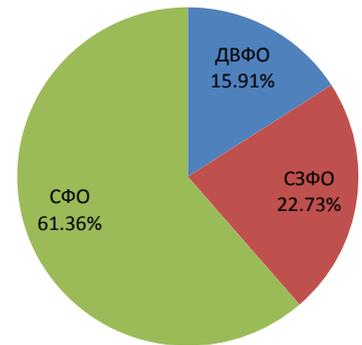
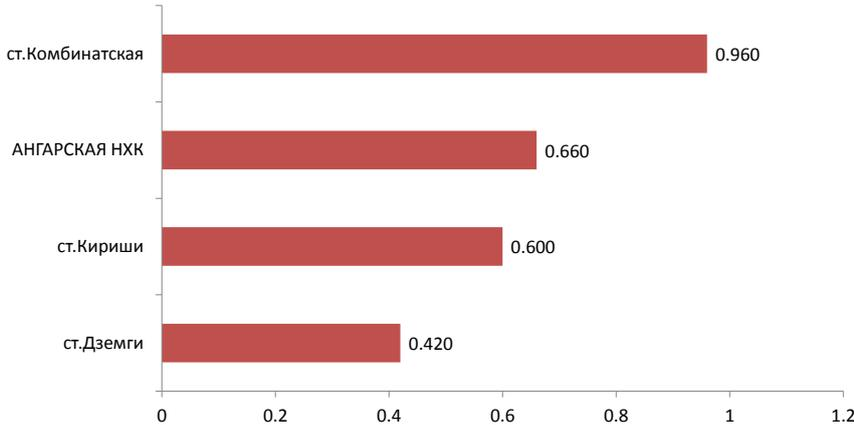


БЕНЗИН НОРМАЛЬ-80. БИРЖЕВЫЕ ПОКАЗАТЕЛИ

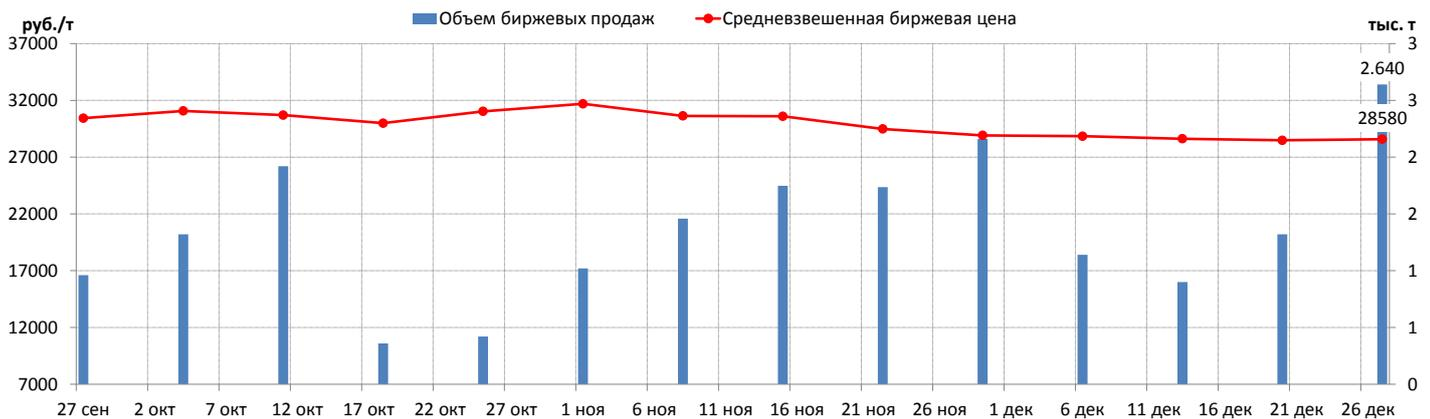
	Биржа «Санкт-Петербург»		ММТБ		СПБМТСБ		Всего	
	-	+/-	-	+/-	-	+/-	-	+/-
Объем торгов, тыс.т	-	-	-	-	2,640	1,320	2,640	1,320
Количество сделок, ед.	-	-	-	-	34	14	34	14

ОБЪЕМ ПРОДАЖ НА БАЗИСАХ (РЕЙТИНГ-15), ТЫС. Т

СТРУКТУРА ПРОДАЖ ПО ФО



СРЕДНЕВЗВЕШЕННАЯ БИРЖЕВАЯ ЦЕНА И ОБЪЕМЫ ПРОДАЖ



КОРТЕС
Информационный Центр

НЕФТЬ И ГАЗОВЫЙ КОНДЕНСАТ

- ЦЕНЫ СПОТОВОГО РЫНКА РОССИИ
- КОТИРОВКИ СТОИМОСТИ И КОММЕНТАРИЙ (2 РАЗА В НЕДЕЛЮ)
- ПОДПИСНОЙ ИНДЕКС В ПРАЙС-ЛИСТЕ: А1
- РЫНОК СТАБИЛЬНОГО ГАЗОВОГО КОНДЕНСАТА
- ПОДПИСНОЙ ИНДЕКС В ПРАЙС-ЛИСТЕ: СРЗ

ПО ВОПРОСАМ ПОДПИСКИ ОБРАЩАЙТЕСЬ:
115054, Москва, 3-й Монетчиковский переулок, д. 4, стр. 1
тел. +7 (495) 788-4702, +7 (495) 788-4703
e-mail: info@kortes.com, www.kortes.com

КОРТЕС
Информационный Центр

АВТОМОБИЛЬНЫЕ БЕНЗИНЫ

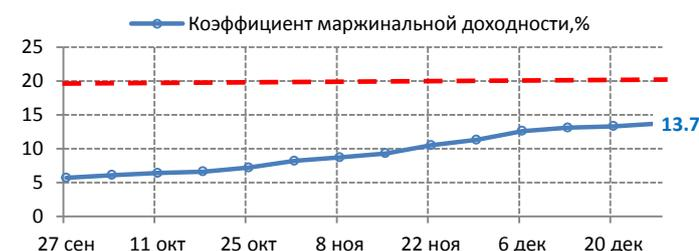
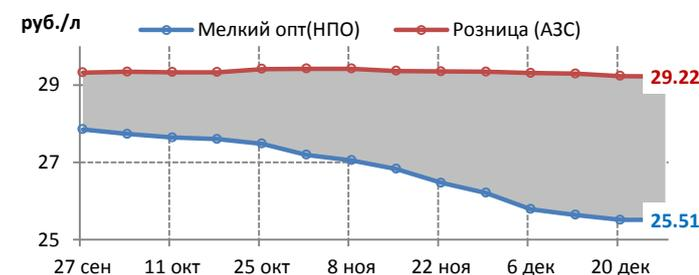
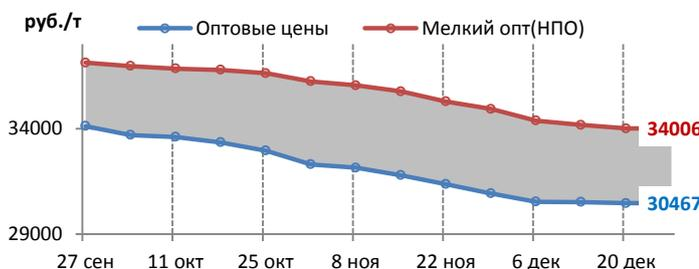
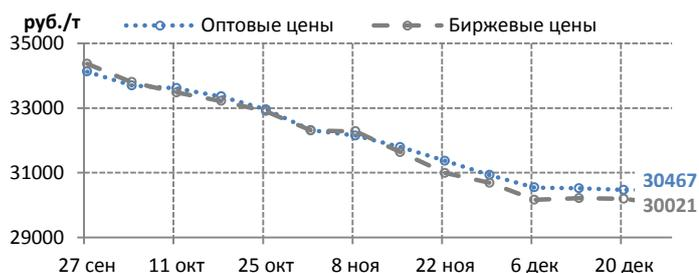
- ЦЕНЫ СПОТОВОГО РЫНКА РОССИИ
- КОТИРОВКИ СТОИМОСТИ И КОММЕНТАРИЙ (ЕЖЕДНЕВНО)
- ПОДПИСНОЙ ИНДЕКС В ПРАЙС-ЛИСТЕ: СОБ

ПО ВОПРОСАМ ПОДПИСКИ ОБРАЩАЙТЕСЬ:
115054, Москва, 3-й Монетчиковский переулок, д. 4, стр. 1
тел. +7 (495) 788-4702, +7 (495) 788-4703
e-mail: info@kortes.com, www.kortes.com

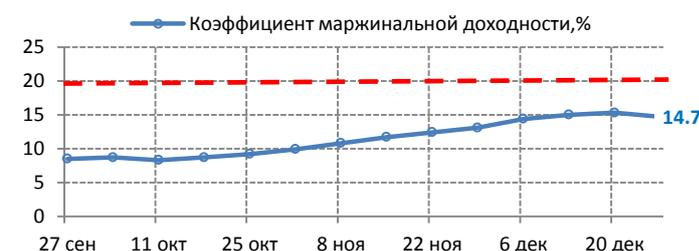
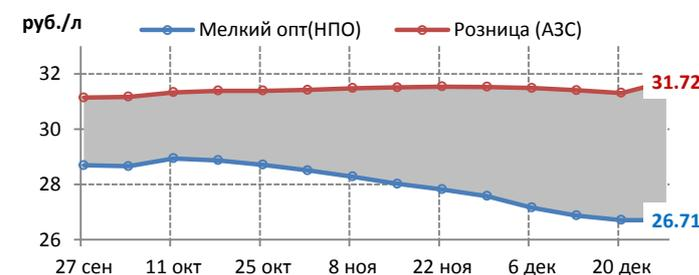
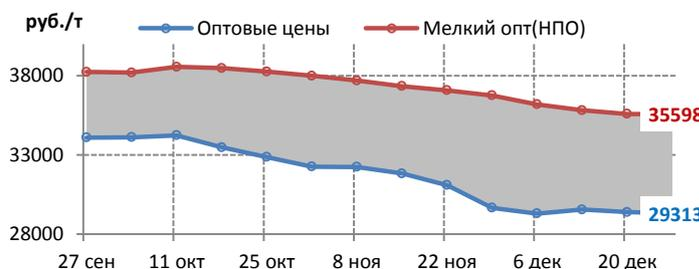
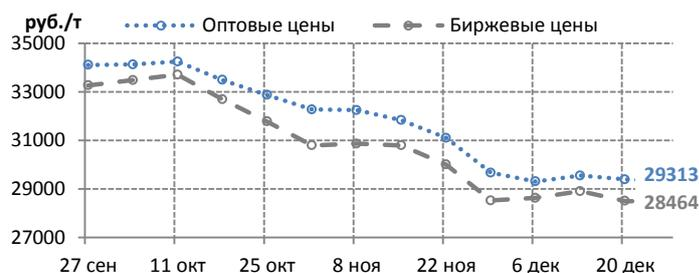
БЕНЗИН РЕГУЛЯР-92. ЦЕНОВЫЕ ИНДИКАТОРЫ

	Индекс RTS OIL		Оптовые цены		Биржевые цены		Мелкий опт (НПО)		Розница (АЗС)	
	руб./т	+/-	руб./т	+/-	руб./т	+/-	руб./т	+/-	руб./л	+/-
Среднее по РФ	-	-	30236	-18	29431	-326	34404	0	29.87	0.12
Среднее по Европе	-	-	30467	-3	30021	-170	34006	0	29.22	-0.01
Северо-Западный ФО	-	-	31675	0	30737	-138	36616	0	29.73	0
Центральный ФО	-	-	30192	150	30182	124	33258	0	29.17	0
Южный ФО	-	-	32150	94	32383	494	34488	0	29.55	-0.03
Северо-Кавказский ФО	-	-	-	-	-	-	33933	0	28.94	0.06
Приволжский ФО	-	-	30089	-86	29808	-195	32885	0	29.04	-0.02
Уральский ФО	-	-	28533	0	28116	-418	33750	0	28.35	-0.18
Среднее по Сибири и ДВ	-	-	29313	-78	28464	-43	35598	0	31.72	0.41
Сибирский ФО	-	-	28400	-38	28409	68	32801	0	29.4	-0.03
Дальневосточный ФО	-	-	32050	-200	32100	-57	40260	0	35.04	0.6
Изменения с начала года	-	%	1521	%	1367	%	1831	%	1.6	%

ЕВРОПЕЙСКАЯ ЧАСТЬ РОССИИ



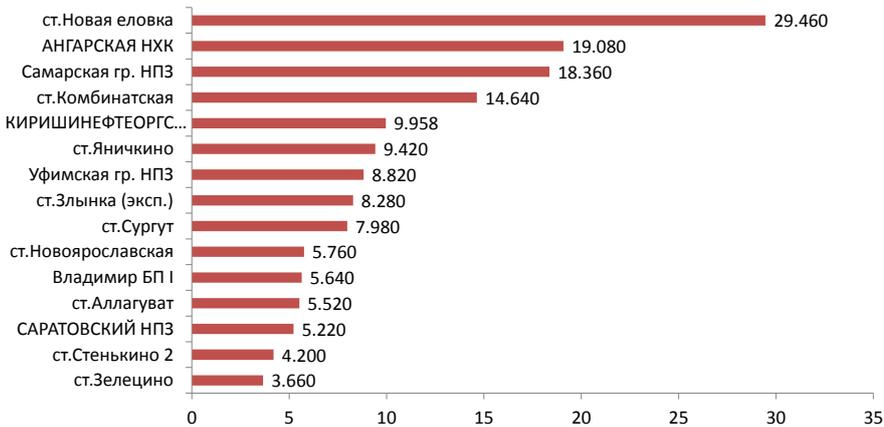
СИБИРЬ И ДАЛЬНИЙ ВОСТОК



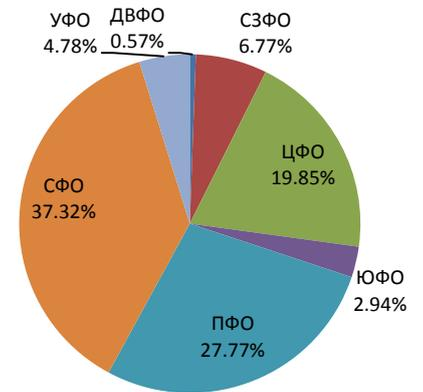
БЕНЗИН РЕГУЛЯР-92. БИРЖЕВЫЕ ПОКАЗАТЕЛИ

	Биржа «Санкт-Петербург»		ММТБ		СПБМТСБ		Всего	
		+/-		+/-		+/-		+/-
Объем торгов, тыс.т	2,538	0,380	1,500	0,720	165,260	56,300	169,298	57,400
Количество сделок, ед.	26	-1	10	6	936	320	972	325

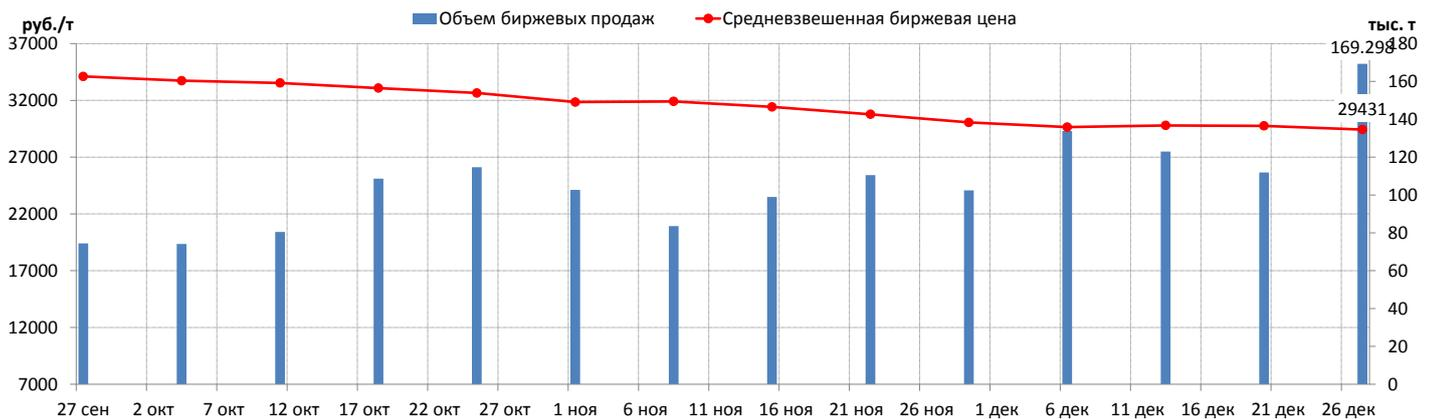
ОБЪЕМ ПРОДАЖ НА БАЗИСАХ (РЕЙТИНГ-15), ТЫС. Т



СТРУКТУРА ПРОДАЖ ПО ФО



СРЕДНЕВЗВЕШЕННАЯ БИРЖЕВАЯ ЦЕНА И ОБЪЕМЫ ПРОДАЖ



КОРТЕС
Информационный Центр

СЖИЖЕННЫЕ УГЛЕВОДОРОДНЫЕ ГАЗЫ

- ЦЕНЫ СПОТОВОГО РЫНКА РОССИИ (ЕЖЕНЕДЕЛЬНО)
- ПОДПИСНОЙ ИНДЕКС В ПРАЙС-ЛИСТЕ: SP1
- ЦЕНЫ МЕЛКООПТОВОГО РЫНКА РОССИИ (ЕЖЕНЕДЕЛЬНО)
- ПОДПИСНОЙ ИНДЕКС В ПРАЙС-ЛИСТЕ: SP5
- ЦЕНЫ РОЗНИЧНОГО РЫНКА РОССИИ (2 РАЗА В МЕСЯЦ)
- ПОДПИСНОЙ ИНДЕКС В ПРАЙС-ЛИСТЕ: SP4

ПО ВОПРОСАМ ПОДПИСКИ ОБРАЩАЙТЕСЬ:
115054, Москва, 3-й Монетчиковский переулок, д. 4, стр. 1
тел. +7 (495) 788-4702, +7 (495) 788-4703
e-mail: info@kortec.com, www.kortec.com

КОРТЕС
Информационный Центр

СИСТЕМА МАП "КОРТЕС"

- ХРАНЕНИЕ, ПРОСМОТР И АНАЛИЗ ИНФОРМАЦИИ "КОРТЕС"
- ШИРОКИЙ СПЕКТР ФУНКЦИОНАЛЬНЫХ ВОЗМОЖНОСТЕЙ ДЛЯ ВИЗУАЛЬНОГО ПРЕДСТАВЛЕНИЯ ДАННЫХ
- ПОЛЬЗОВАТЕЛЬСКИЕ ОТЧЕТЫ

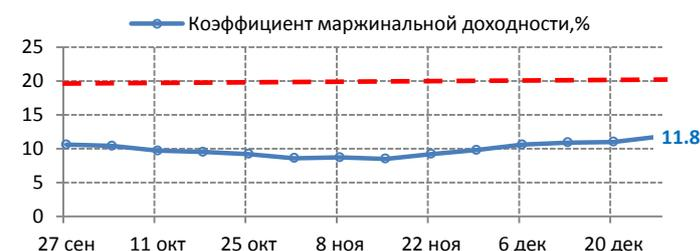
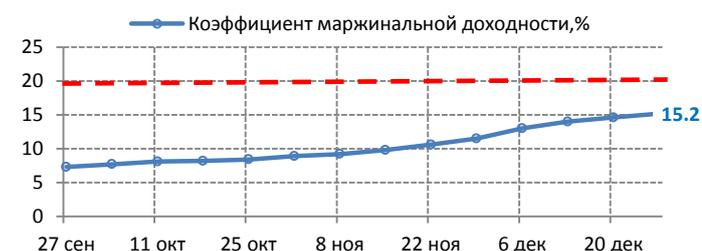
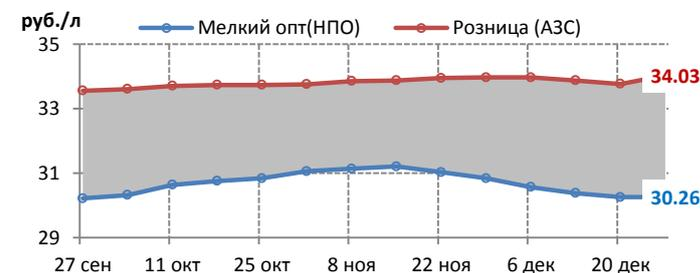
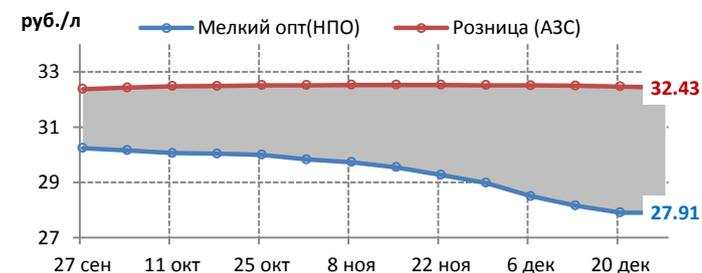
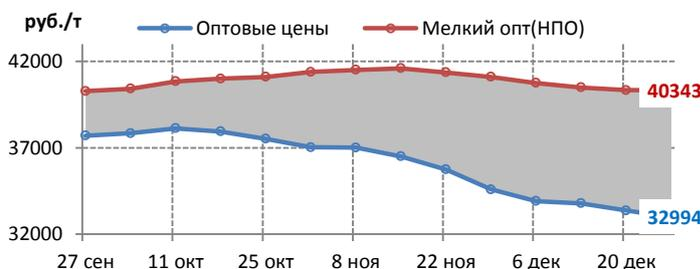
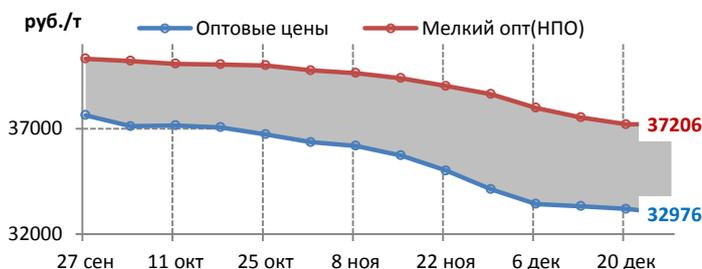
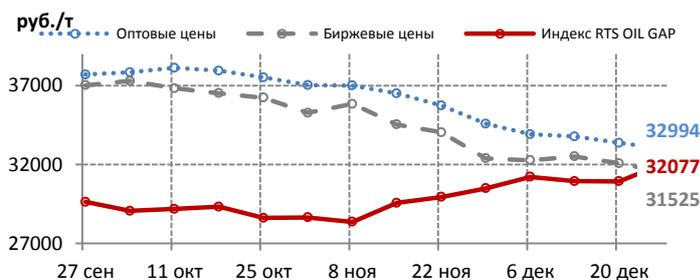
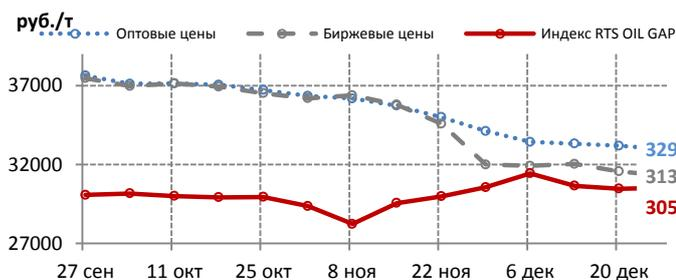
ПО ВОПРОСАМ ПОДПИСКИ ОБРАЩАЙТЕСЬ:
115054, Москва, 3-й Монетчиковский переулок, д. 4, стр. 1
тел. +7 (495) 788-4702, +7 (495) 788-4703
e-mail: info@kortec.com, www.kortec.com

БЕНЗИН ПРЕМИУМ-95. ЦЕНОВЫЕ ИНДИКАТОРЫ

	Индекс RTS OIL GAP		Оптовые цены		Биржевые цены		Мелкий опт (НПО)		Розница (АЗС)	
	руб./т	+/-	руб./т	+/-	руб./т	+/-	руб./т	+/-	руб./л	+/-
Среднее по РФ	30866	288	32980	-256	31361	-274	37990	0	32.85	0.06
Среднее по Европе	30530	52	32976	-220	31322	-246	37206	0	32.43	-0.04
Северо-Западный ФО	31288	99	35075	-300	32742	481	39379	0	33.03	-0.01
Центральный ФО	31055	100	31292	117	31298	144	36149	0	32.29	0
Южный ФО	31194	-41	37400	0	37500	0	37975	0	32.83	-0.01
Северо-Кавказский ФО	-	-	-	-	-	-	37200	0	31.91	0
Приволжский ФО	30104	63	32641	-403	31005	-793	36135	0	32.3	-0.02
Уральский ФО	28192	111	31750	0	31426	121	38450	0	31.63	-0.27
Среднее по Сибири и ДВ	32077	1138	32994	-382	31525	-556	40343	0	34.03	0.26
Сибирский ФО	30325	1129	31842	-417	31404	-472	37985	0	32.15	-0.02
Дальневосточный ФО	34705	1151	36450	-275	36500	-300	44274	0	36.72	0.27
Изменения с начала года	-429	-1.4	2022	6.5	2230	7.7	2874	8.2	1.97	6.4

ЕВРОПЕЙСКАЯ ЧАСТЬ РОССИИ

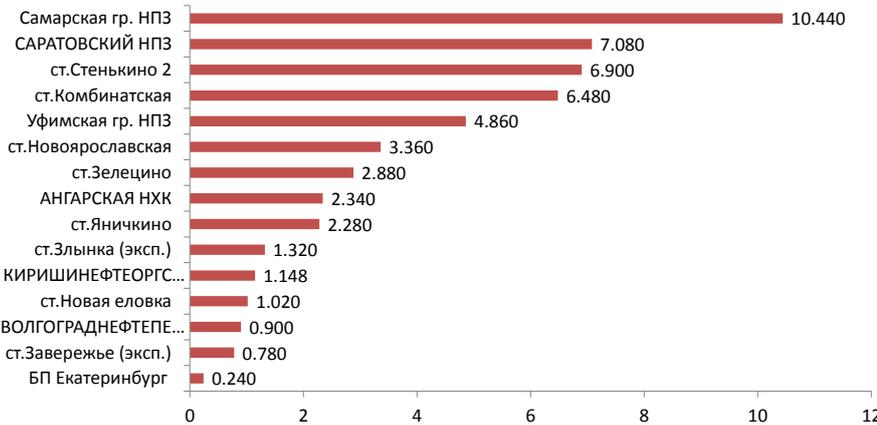
СИБИРЬ И ДАЛЬНИЙ ВОСТОК



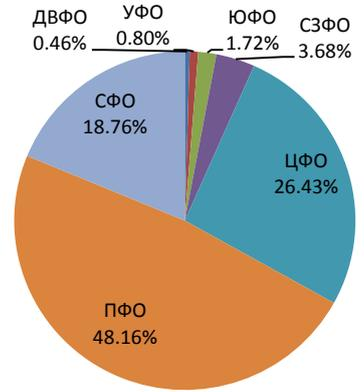
БЕНЗИН ПРЕМИУМ-95. БИРЖЕВЫЕ ПОКАЗАТЕЛИ

	Биржа «Санкт-Петербург»		ММТБ		СПБМТСБ		Всего	
		+/-		+/-		+/-		+/-
Объем торгов, тыс.т	0,528	-0,426	-	-	51,920	8,360	52,448	7,934
Количество сделок, ед.	14	3	-	-	391	49	405	52

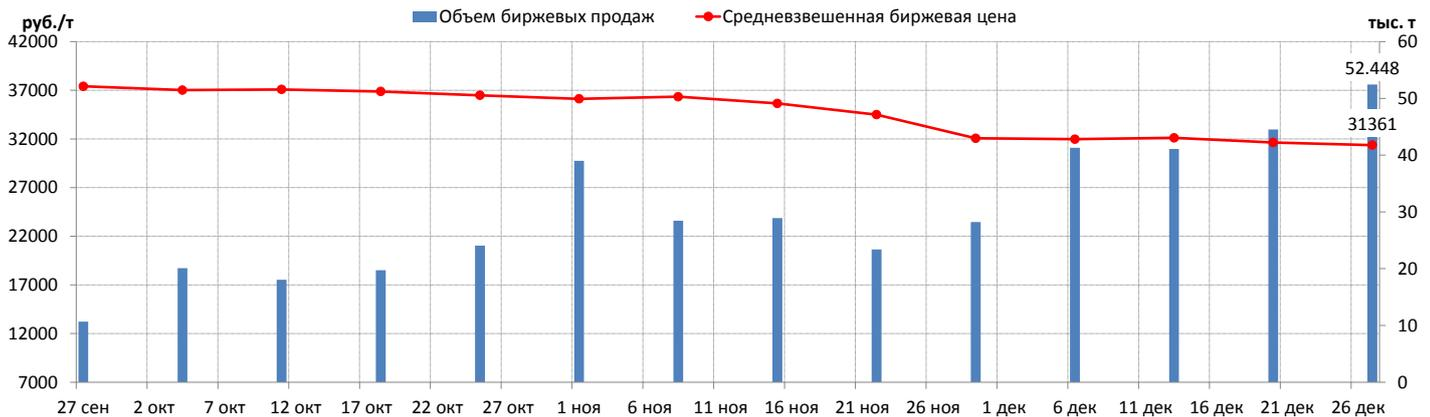
ОБЪЕМ ПРОДАЖ НА БАЗИСАХ (РЕЙТИНГ-15), ТЫС. Т



СТРУКТУРА ПРОДАЖ ПО ФО



СРЕДНЕВЗВЕШЕННАЯ БИРЖЕВАЯ ЦЕНА И ОБЪЕМЫ ПРОДАЖ



КОРТЕС
Информационный Центр

НЕФТЕХИМИЯ

- ШИРОКИЙ СПЕКТР ЦЕНОВОЙ ИНФОРМАЦИИ ПО ПРОДУКЦИИ НЕФТЕХИМИИ
- СПОТОВЫЕ ЦЕНЫ
- РЕГИОНАЛЬНЫЕ ЦЕНЫ
- СТАТИСТИЧЕСКИЕ БЮЛЛЕТЕНИ

ПО ВОПРОСАМ ПОДПИСКИ ОБРАЩАЙТЕСЬ:
115054, Москва, 3-й Монетчиковский переулок, д. 4, стр. 1
тел. +7 (495) 788-4702, +7 (495) 788-4703
e-mail: info@kortes.com, www.kortes.com

КОРТЕС
Информационный Центр

БИТУМЫ НЕФТЯНЫЕ

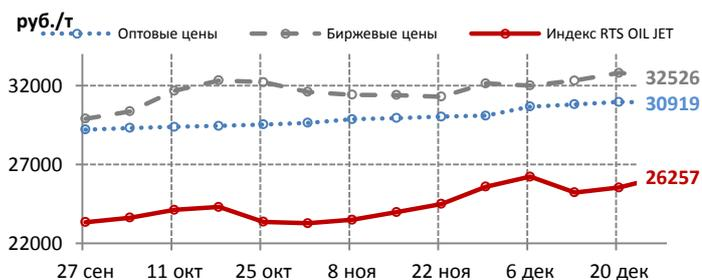
- ЦЕНЫ СПОТОВОГО РЫНКА РОССИИ
- КОТИРОВКИ СТОИМОСТИ И КОММЕНТАРИИ (ЕЖЕНЕДЕЛЬНО)
- ПОДПИСНОЙ ИНДЕКС В ПРАЙС-ЛИСТЕ: СНБ

ПО ВОПРОСАМ ПОДПИСКИ ОБРАЩАЙТЕСЬ:
115054, Москва, 3-й Монетчиковский переулок, д. 4, стр. 1
тел. +7 (495) 788-4702, +7 (495) 788-4703
e-mail: info@kortes.com, www.kortes.com

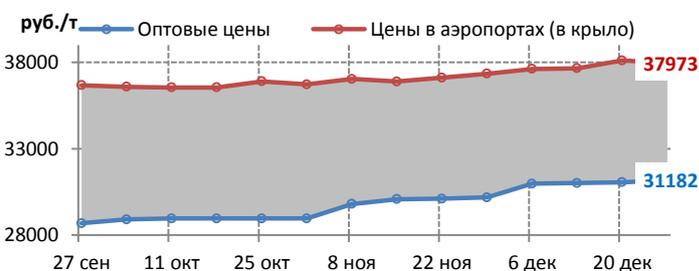
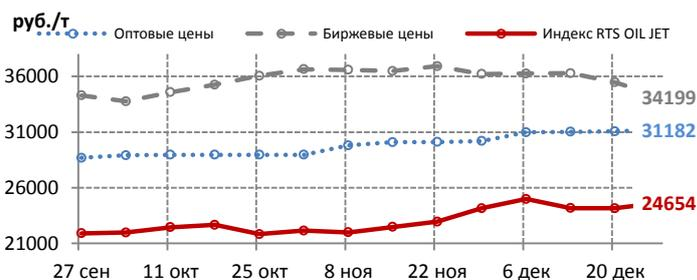
АВИАЦИОННЫЙ КЕРОСИН RT/ТС. ЦЕНОВЫЕ ИНДИКАТОРЫ

	Индекс RTS OIL JET		Оптовые цены		Биржевые цены		Цены в аэропортах	
	руб./т	+/-	руб./т	+/-	руб./т	+/-	руб./т	+/-
Среднее по РФ	25909	661	30984	-6	33065	-710	38966	164
Среднее по Европе	26257	709	30919	-47	32526	-281	39463	315
Северо-Западный ФО	26624	708	33400	25	31131	273	37040	251
Центральный ФО	26826	709	30058	94	33775	-135	41665	22
Южный ФО	27165	711	29825	0	33500	-84	40678	1482
Северо-Кавказский ФО	-	-	-	-	-	-	39400	0
Приволжский ФО	25765	708	31338	-146	33845	0	40001	-308
Уральский ФО	24123	708	29600	0	33900	-392	36813	-282
Среднее по Сибири и ДВ	24654	488	31182	122	34199	-1260	37973	-136
Сибирский ФО	23480	584	30258	163	33672	-1555	37599	293
Дальневосточный ФО	26416	345	33950	0	38200	-202	38441	-792
Изменения с начала года	2508	10.7	2081	7.2	2293	7.4	1142	3

ЕВРОПЕЙСКАЯ ЧАСТЬ РОССИИ



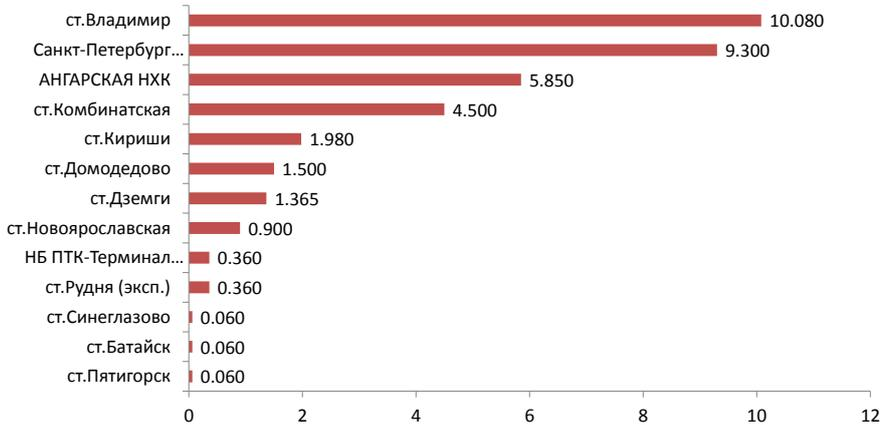
СИБИРЬ И ДАЛЬНИЙ ВОСТОК



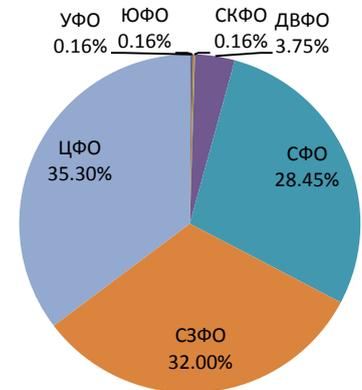
АВИАЦИОННЫЙ КЕРОСИН РТ/ТС. БИРЖЕВЫЕ ПОКАЗАТЕЛИ

	Биржа «Санкт-Петербург»		ММТБ		СПБМТСБ		Всего	
	-	+/-	-	+/-	-	+/-	-	+/-
Объем торгов, тыс.т	-	-	-	-	36,375	-7,260	36,375	-7,260
Количество сделок, ед.	-	-	-	-	78	-31	78	-31

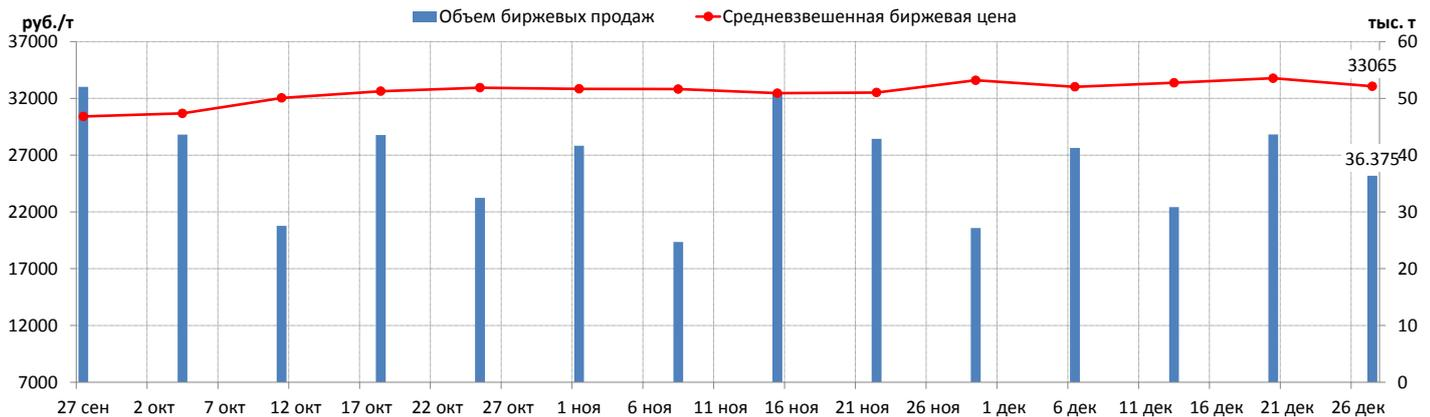
ОБЪЕМ ПРОДАЖ НА БАЗИСАХ (РЕЙТИНГ-15), ТЫС. Т



СТРУКТУРА ПРОДАЖ ПО ФО



СРЕДНЕВЗВЕШЕННАЯ БИРЖЕВАЯ ЦЕНА И ОБЪЕМЫ ПРОДАЖ



КОРТЕС
Информационный Центр

АВИАЦИОННЫЙ КЕРОСИН

- ЦЕНЫ СПОТОВОГО РЫНКА РОССИИ
- КОТИРОВКИ СТОИМОСТИ И КОММЕНТАРИЙ (ЕЖЕДНЕВНО)
- ПОДПИСНОЙ ИНДЕКС В ПРАЙС-ЛИСТЕ: СОА
- ЦЕНЫ В КРУПНЕЙШИХ АЭРОПОРТАХ (2 РАЗА В МЕСЯЦ)
- ПОДПИСНОЙ ИНДЕКС В ПРАЙС-ЛИСТЕ: АПТ

ПО ВОПРОСАМ ПОДПИСКИ ОБРАЩАЙТЕСЬ:
115054, Москва, 3-й Монетчиковский переулок, д. 4, стр. 1
тел. +7 (495) 788-4702, +7 (495) 788-4703
e-mail: info@kortec.com, www.kortec.com

КОРТЕС
Информационный Центр

БУНКЕРНОЕ ТОПЛИВО

- ЦЕНЫ СПОТОВОГО РЫНКА РОССИИ
- КОТИРОВКИ СТОИМОСТИ И КОММЕНТАРИЙ (ЕЖЕНЕДЕЛЬНО)
- ПОДПИСНОЙ ИНДЕКС В ПРАЙС-ЛИСТЕ: БТ

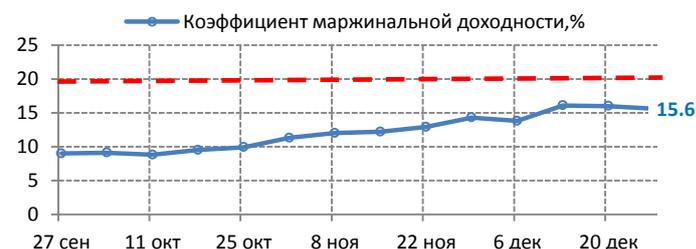
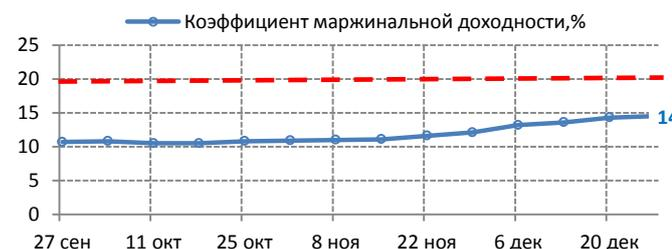
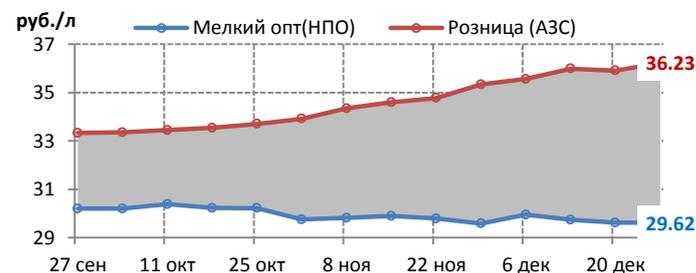
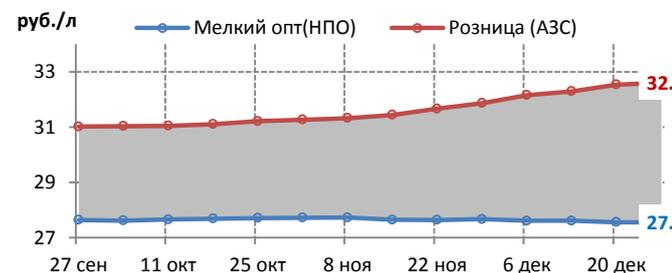
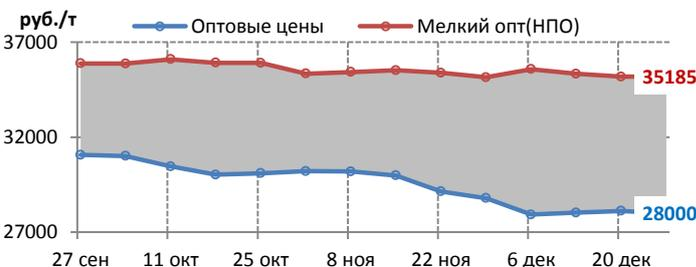
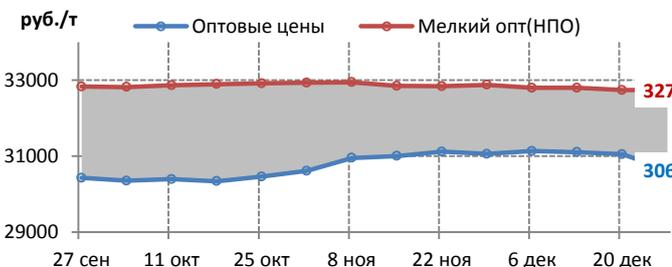
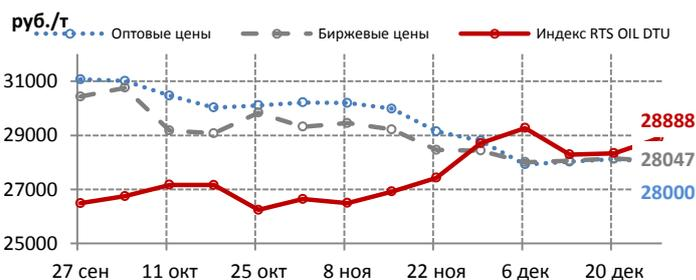
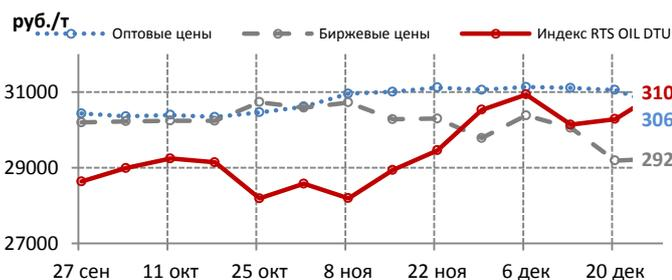
ПО ВОПРОСАМ ПОДПИСКИ ОБРАЩАЙТЕСЬ:
115054, Москва, 3-й Монетчиковский переулок, д. 4, стр. 1
тел. +7 (495) 788-4702, +7 (495) 788-4703
e-mail: info@kortec.com, www.kortec.com

ДИЗЕЛЬНОЕ ТОПЛИВО (летние сорта). ЦЕНОВЫЕ ИНДИКАТОРЫ

	Индекс RTS OIL DTU		Оптовые цены		Биржевые цены		Мелкий опт (НПО)		Розница (АЗС)	
	руб./т	+/-	руб./т	+/-	руб./т	+/-	руб./т	+/-	руб./л	+/-
Среднее по РФ	30548	684	30161	-357	28458	-257	33262	0	33.56	0.18
Среднее по Европе	31009	722	30642	-408	29248	59	32738	0	32.61	0.07
Северо-Западный ФО	31480	712	30650	100	32800	2258	34395	0	33.99	0.15
Центральный ФО	31344	711	31400	0	32700	32700	32900	0	32.15	0.05
Южный ФО	32013	733	31500	0	-	-	33167	0	31.97	0
Северо-Кавказский ФО	-	-	-	-	-	-	34950	0	30.14	0.37
Приволжский ФО	30586	720	30165	-755	28984	-92	31688	0	32.39	0.03
Уральский ФО	28430	742	-	-	-	-	31717	0	33.58	-0.03
Среднее по Сибири и ДВ	28888	549	28000	-125	28047	-96	35185	0	36.23	0.32
Сибирский ФО	27979	629	28000	-125	28047	-96	32513	0	34.57	0.04
Дальневосточный ФО	30253	431	31100	0	-	-	40530	0	38.6	0.4
Изменения с начала года	1459	5	1748	6.2	1345	5	1346	4.2	2.31	7.4

ЕВРОПЕЙСКАЯ ЧАСТЬ РОССИИ

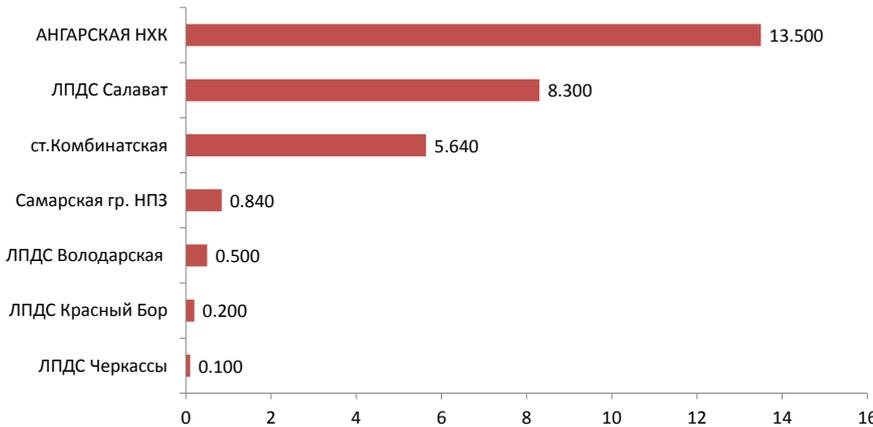
СИБИРЬ И ДАЛЬНИЙ ВОСТОК



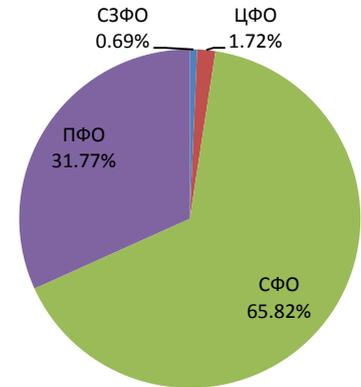
ДИЗЕЛЬНОЕ ТОПЛИВО (летние сорта). БИРЖЕВЫЕ ПОКАЗАТЕЛИ

	Биржа «Санкт-Петербург»		ММТБ		СПБМТСБ		Всего	
	-	+/-	-	+/-	-	+/-	-	+/-
Объем торгов, тыс.т	-	-	-	-	29,080	0,820	29,080	0,770
Количество сделок, ед.	-	-	-	-	153	46	153	45

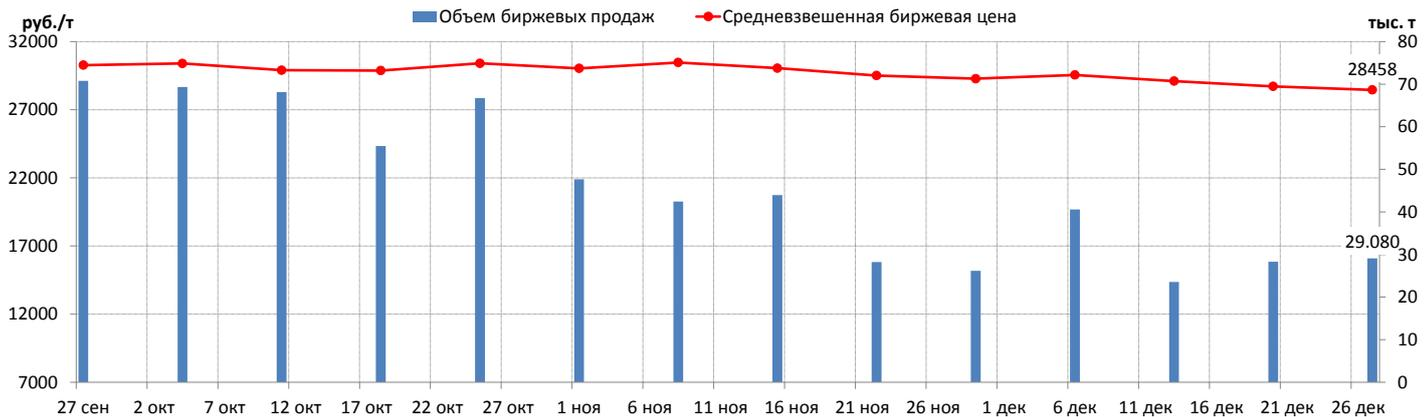
ОБЪЕМ ПРОДАЖ НА БАЗИСАХ (РЕЙТИНГ-15), ТЫС. Т



СТРУКТУРА ПРОДАЖ ПО ФО



СРЕДНЕВЗВЕШЕННАЯ БИРЖЕВАЯ ЦЕНА И ОБЪЕМЫ ПРОДАЖ



КОРТЕС
Информационный Центр

ДИЗЕЛЬНОЕ ТОПЛИВО

- ЦЕНЫ СПОТОВОГО РЫНКА РОССИИ
- КОТИРОВКИ СТОИМОСТИ И КОММЕНТАРИИ (ЕЖЕДНЕВНО)
- ПОДПИСНОЙ ИНДЕКС В ПРАЙС-ЛИСТЕ: СОТ

ПО ВОПРОСАМ ПОДПИСКИ ОБРАЩАЙТЕСЬ:
115054, Москва, 3-й Монетчиковский переулок, д. 4, стр. 1
тел. +7 (495) 788-4702, +7 (495) 788-4703
e-mail: info@kortes.com, www.kortes.com

КОРТЕС
Информационный Центр

РЕГИОНАЛЬНЫЕ РЫНКИ МОТОРНЫХ ТОПЛИВ

- МОСКОВСКИЙ РЫНОК МОТОРНЫХ ТОПЛИВ (ЕЖЕМЕСЯЧНО)
- ПОДПИСНОЙ ИНДЕКС В ПРАЙС-ЛИСТЕ: МР1
- РЫНОК НЕФТЕПРОДУКТОВ КАЗАХСТАНА И СТРАН СРЕДНЕЙ АЗИИ (ЕЖЕНЕДЕЛЬНО)
- ПОДПИСНОЙ ИНДЕКС В ПРАЙС-ЛИСТЕ: КАЗ

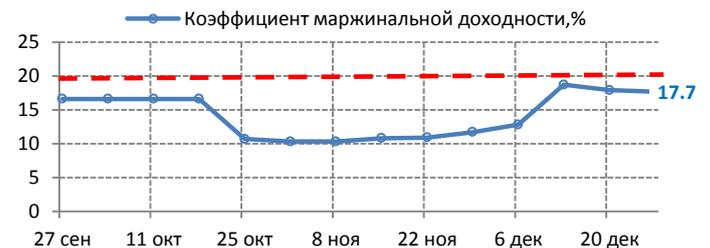
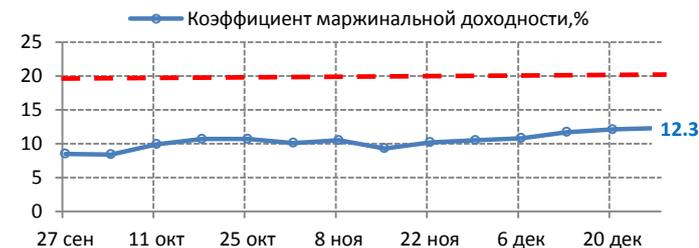
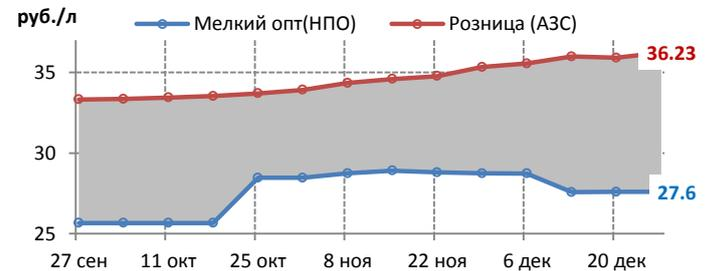
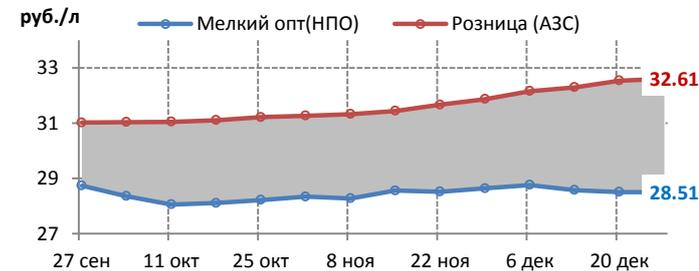
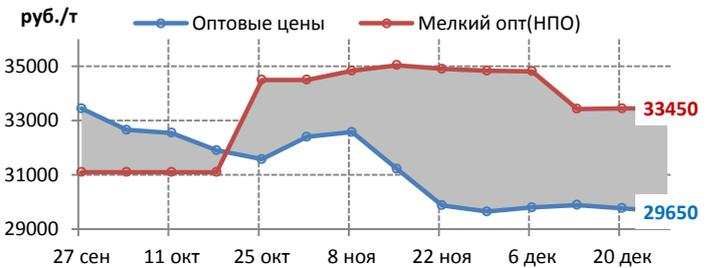
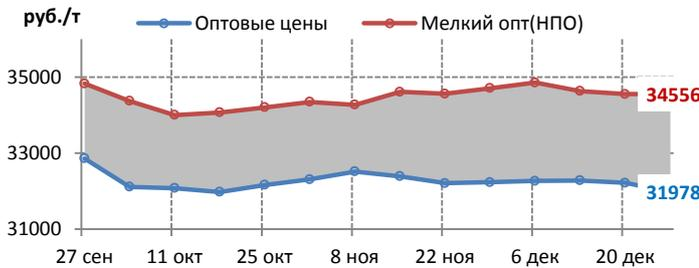
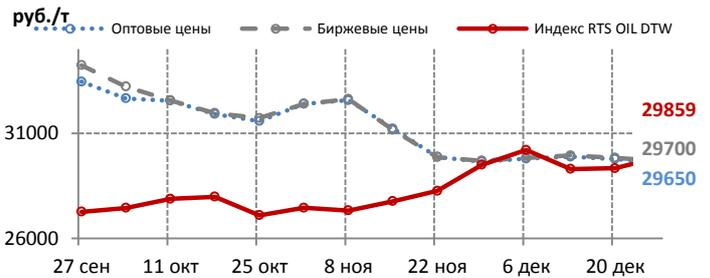
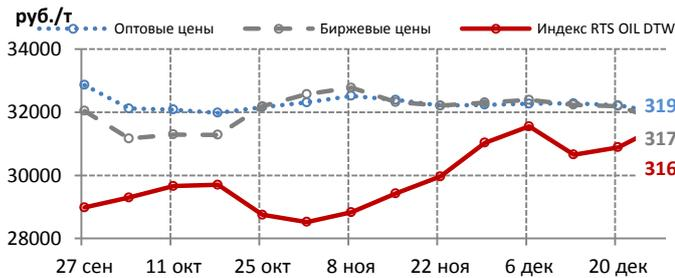
ПО ВОПРОСАМ ПОДПИСКИ ОБРАЩАЙТЕСЬ:
115054, Москва, 3-й Монетчиковский переулок, д. 4, стр. 1
тел. +7 (495) 788-4702, +7 (495) 788-4703
e-mail: info@kortes.com, www.kortes.com

ДИЗЕЛЬНОЕ ТОПЛИВО (межсезонное). ЦЕНОВЫЕ ИНДИКАТОРЫ

	Индекс RTS OIL DTW		Оптовые цены		Биржевые цены		Мелкий опт (НПО)		Розница (АЗС)	
	руб./т	+/-	руб./т	+/-	руб./т	+/-	руб./т	+/-	руб./л	+/-
Среднее по РФ	31225	672	31767	-230	31344	-591	34468	0	33.56	0.18
Среднее по Европе	31604	715	31978	-241	31709	-489	34556	0	32.61	0.07
Северо-Западный ФО	32397	709	32050	0	-	-	35300	0	33.99	0.15
Центральный ФО	31599	713	31435	-594	31482	-309	34573	0	32.15	0.05
Южный ФО	32565	722	33125	25	32860	-149	34750	0	31.97	0
Северо-Кавказский ФО	-	-	-	-	-	-	35800	0	30.14	0.37
Приволжский ФО	31235	714	31794	-169	30970	-183	33956	0	32.39	0.03
Уральский ФО	29138	712	-	-	-	-	33900	0	33.58	-0.03
Среднее по Сибири и ДВ	29859	517	29650	-125	29700	-132	33450	0	36.23	0.32
Сибирский ФО	28881	603	29650	-125	29700	-132	33450	0	34.57	0.04
Дальневосточный ФО	31327	388	-	-	-	-	35500	0	38.6	0.4
Изменения с начала года	1436	4.8	1361	4.5	994	3.3	1941	6	2.31	7.4

ЕВРОПЕЙСКАЯ ЧАСТЬ РОССИИ

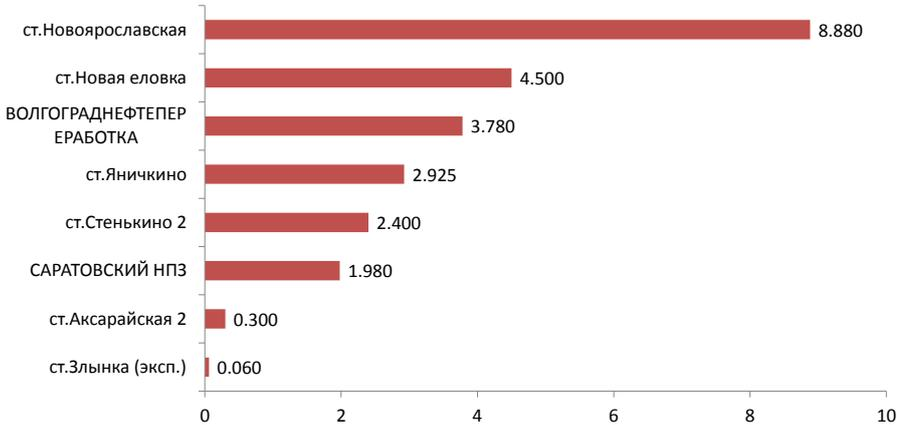
СИБИРЬ И ДАЛЬНИЙ ВОСТОК



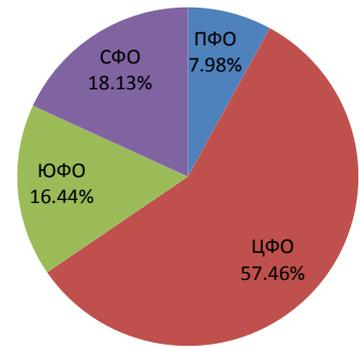
ДИЗЕЛЬНОЕ ТОПЛИВО (межсезонное). БИРЖЕВЫЕ ПОКАЗАТЕЛИ

	Биржа «Санкт-Петербург»		ММТБ		СПБМТСБ		Всего	
		+/-		+/-		+/-		+/-
Объем торгов, тыс.т	0,060	-	-	-	24,765	-6,210	24,825	-6,150
Количество сделок, ед.	1	-	-	-	164	2	165	3

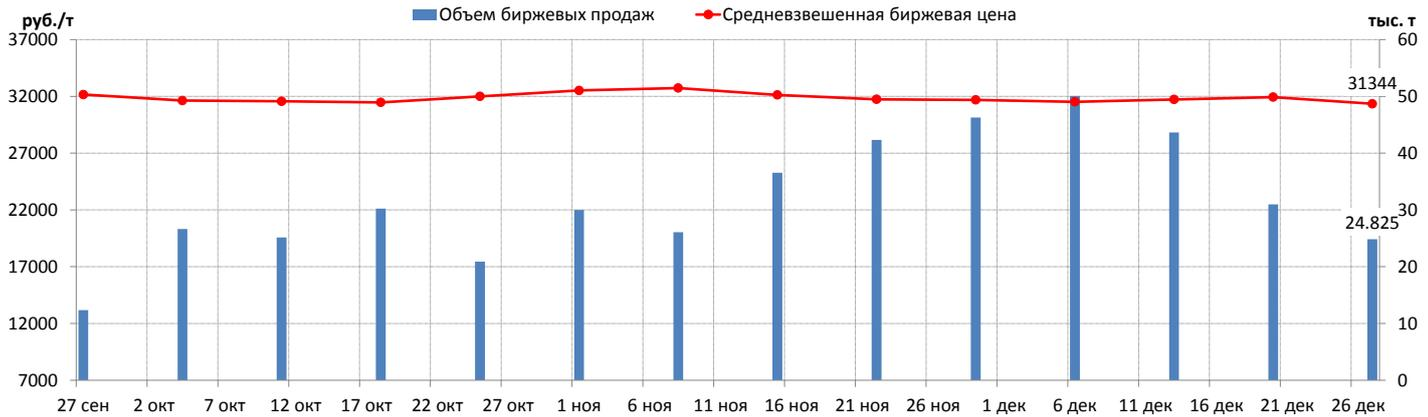
ОБЪЕМ ПРОДАЖ НА БАЗИСАХ (РЕЙТИНГ-15), ТЫС. Т



СТРУКТУРА ПРОДАЖ ПО ФО



СРЕДНЕВЗВЕШЕННАЯ БИРЖЕВАЯ ЦЕНА И ОБЪЕМЫ ПРОДАЖ



КОРТЕС
Информационный Центр

МАСЛА

- ЦЕНЫ СПОТОВОГО РЫНКА РОССИИ
- КОТИРОВКИ СТОИМОСТИ И КОММЕНТАРИЙ (ЕЖЕНЕДЕЛЬНО)
- ИНДУСТРИАЛЬНЫЕ МАСЛА
- ПОДПИСНОЙ ИНДЕКС В ПРАЙС-ЛИСТЕ: СММ МОТОРНЫЕ МАСЛА
- ПОДПИСНОЙ ИНДЕКС В ПРАЙС-ЛИСТЕ: СММ

ПО ВОПРОСАМ ПОДПИСКИ ОБРАЩАЙТЕСЬ:
115054, Москва, 3-й Монетчиковский переулок, д. 4, стр. 1
тел. +7 (495) 788-4702, +7 (495) 788-4703
e-mail: info@kortec.com, www.kortec.com

КОРТЕС
Информационный Центр

ТОПОЧНЫЙ МАЗУТ

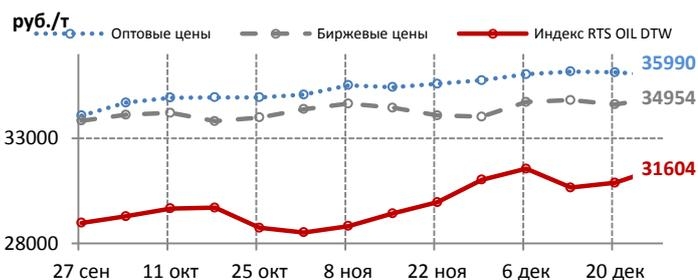
- ЦЕНЫ СПОТОВОГО РЫНКА РОССИИ
- КОТИРОВКИ СТОИМОСТИ И КОММЕНТАРИЙ (ЕЖЕДНЕВНО)
- ПОДПИСНОЙ ИНДЕКС В ПРАЙС-ЛИСТЕ: СОМ

ПО ВОПРОСАМ ПОДПИСКИ ОБРАЩАЙТЕСЬ:
115054, Москва, 3-й Монетчиковский переулок, д. 4, стр. 1
тел. +7 (495) 788-4702, +7 (495) 788-4703
e-mail: info@kortec.com, www.kortec.com

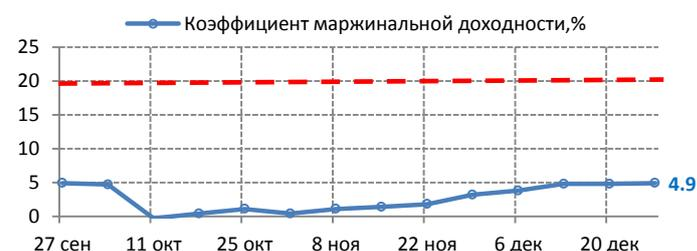
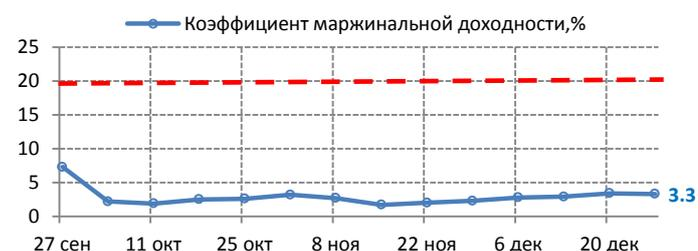
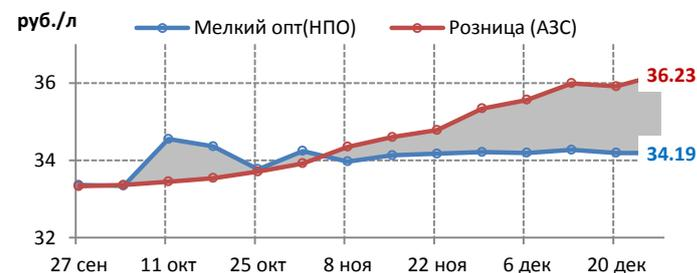
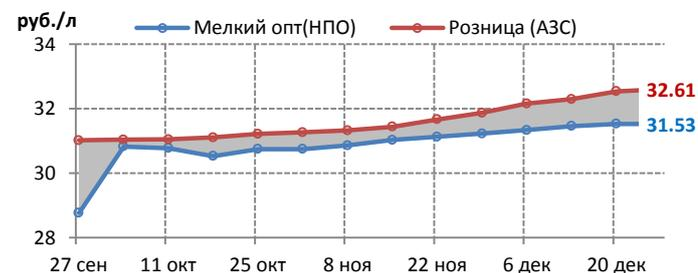
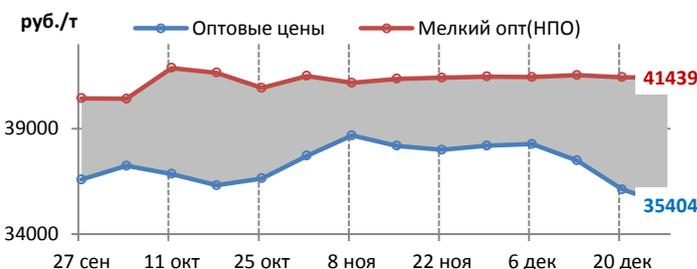
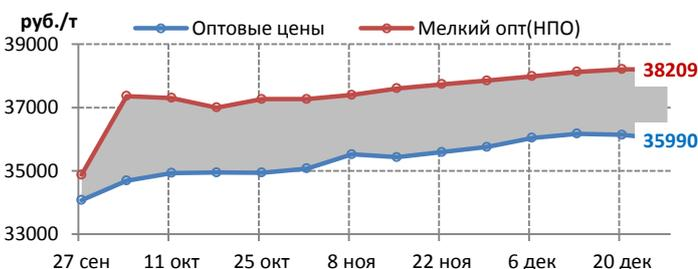
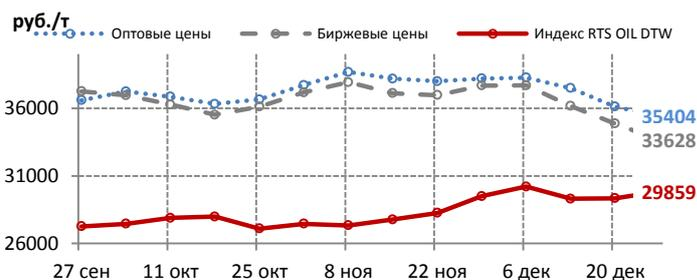
ДИЗЕЛЬНОЕ ТОПЛИВО (зимнее). ЦЕНОВЫЕ ИНДИКАТОРЫ

	Индекс RTS OIL DTW		Оптовые цены		Биржевые цены		Мелкий опт (НПО)		Розница (АЗС)	
	руб./т	+/-	руб./т	+/-	руб./т	+/-	руб./т	+/-	руб./л	+/-
Среднее по РФ	31225	672	35859	-274	34514	-140	39042	0	33.56	0.18
Среднее по Европе	31604	715	35990	-146	34954	341	38209	0	32.61	0.07
Северо-Западный ФО	32397	709	36675	100	34041	657	38452	0	33.99	0.15
Центральный ФО	31599	713	35809	-171	35775	-210	38200	0	32.15	0.05
Южный ФО	32565	722	-	-	-	-	37740	0	31.97	0
Северо-Кавказский ФО	-	-	-	-	-	-	35500	0	30.14	0.37
Приволжский ФО	31235	714	35672	-217	36018	348	37915	0	32.39	0.03
Уральский ФО	29138	712	37700	0	39029	78	39049	0	33.58	-0.03
Среднее по Сибири и ДВ	29859	517	35404	-719	33628	-1240	41439	0	36.23	0.32
Сибирский ФО	28881	603	34204	-492	33518	-763	39387	0	34.57	0.04
Дальневосточный ФО	31327	388	39000	-1400	39010	-1448	44858	0	38.6	0.4
Изменения с начала года	1436	4.8	1943	5.7	416	1.2	2891	8	2.31	7.4

ЕВРОПЕЙСКАЯ ЧАСТЬ РОССИИ



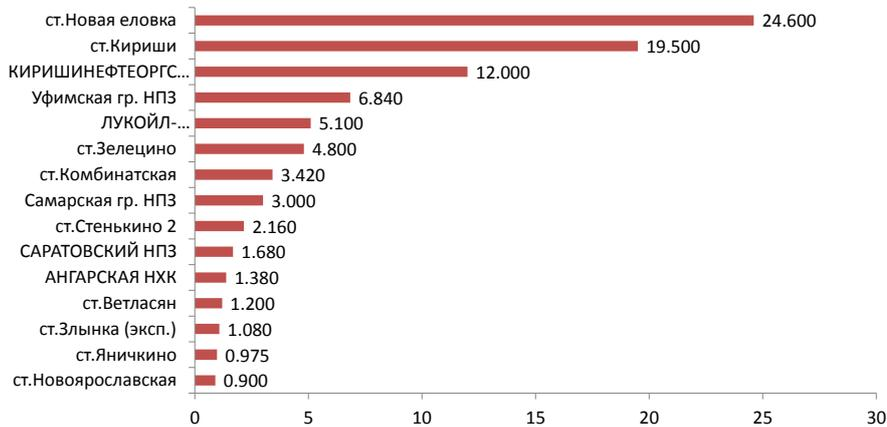
СИБИРЬ И ДАЛЬНИЙ ВОСТОК



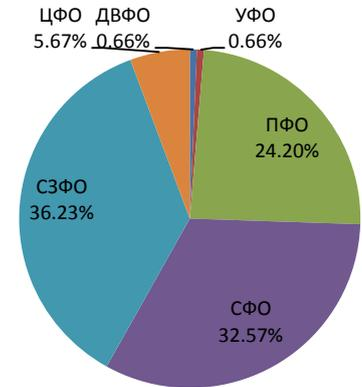
ДИЗЕЛЬНОЕ ТОПЛИВО (зимнее). БИРЖЕВЫЕ ПОКАЗАТЕЛИ

	Биржа «Санкт-Петербург»		ММТБ		СПБМТСБ		Всего	
	-	+/-	-	+/-	-	+/-	-	+/-
Объем торгов, тыс.т	-	-	-	-	90,255	12,900	90,255	12,900
Количество сделок, ед.	-	-	-	-	432	44	432	44

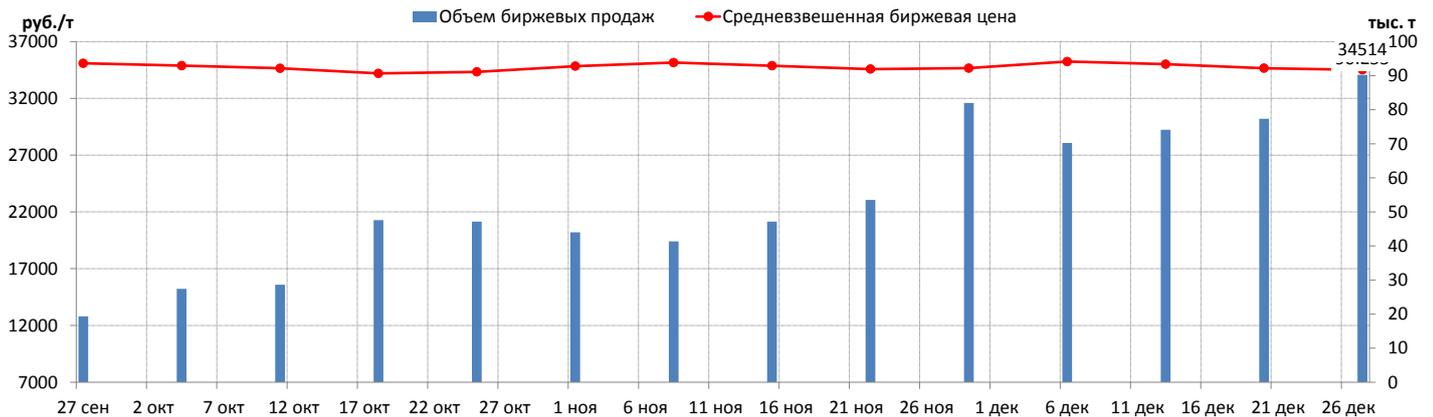
ОБЪЕМ ПРОДАЖ НА БАЗИСАХ (РЕЙТИНГ-15), ТЫС. Т



СТРУКТУРА ПРОДАЖ ПО ФО



СРЕДНЕВЗВЕШЕННАЯ БИРЖЕВАЯ ЦЕНА И ОБЪЕМЫ ПРОДАЖ



КОРТЕС
Информационный Центр

ИТОГИ БИРЖЕВЫХ ТОРГОВ НЕФТЕПРОДУКТАМИ

- ЦЕНЫ СПОТОВОГО РЫНКА РОССИИ
- ИТОГИ БИРЖЕВЫХ ТОРГОВ (ЕЖЕДНЕВНО)
- НЕФТЕПРОДУКТЫ, МАСЛА, НЕФТЕХИМИЯ
- ПОДПИСНОЙ ИНДЕКС В ПРАЙС-ЛИСТЕ: ИБТН

ПО ВОПРОСАМ ПОДПИСКИ ОБРАЩАЙТЕСЬ:
115054, Москва, 3-й Монетчиковский переулок, д. 4, стр. 1
тел. +7 (495) 788-4702, +7 (495) 788-4703
e-mail: info@cortes.com, www.cortes.com

КОРТЕС
Информационный Центр

РЕГИОНАЛЬНЫЕ РЫНКИ МОТОРНЫХ ТОПЛИВ

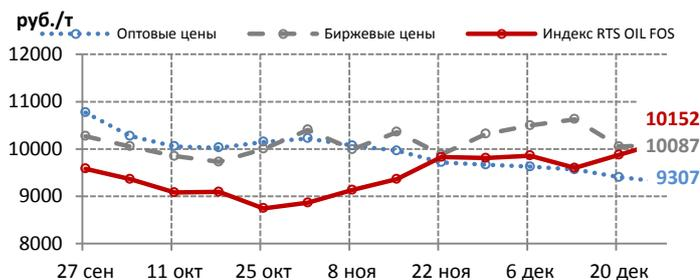
- МОСКОВСКИЙ РЫНОК МОТОРНЫХ ТОПЛИВ (ЕЖЕМЕСЯЧНО)
- ПОДПИСНОЙ ИНДЕКС В ПРАЙС-ЛИСТЕ: МР1
- РЫНОК НЕФТЕПРОДУКТОВ КАЗАХСТАНА И СТРАН СРЕДНЕЙ АЗИИ (ЕЖЕНЕДЕЛЬНО)
- ПОДПИСНОЙ ИНДЕКС В ПРАЙС-ЛИСТЕ: КАЗ

ПО ВОПРОСАМ ПОДПИСКИ ОБРАЩАЙТЕСЬ:
115054, Москва, 3-й Монетчиковский переулок, д. 4, стр. 1
тел. +7 (495) 788-4702, +7 (495) 788-4703
e-mail: info@cortes.com, www.cortes.com

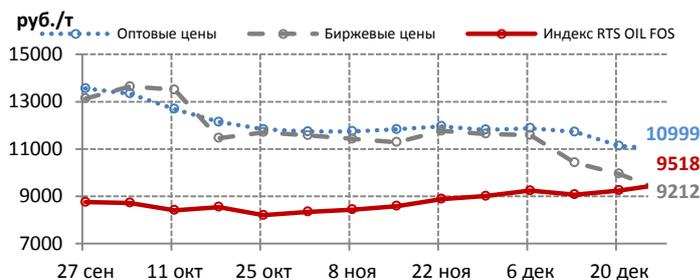
i **ТОПОЧНЫЙ МАЗУТ. ЦЕНОВЫЕ ИНДИКАТОРЫ**

	Индекс RTS OIL FOS		Оптовые цены		Биржевые цены	
	руб./т	+/-	руб./т	+/-	руб./т	+/-
Среднее по РФ	10014	273	9683	-106	9816	-212
Среднее по Европе	10152	275	9307	-98	10087	35
Северо-Западный ФО	9900	118	11150	-25	11545	167
Центральный ФО	10209	304	9192	150	9274	241
Южный ФО	11502	314	11550	0	-	-
Северо-Кавказский ФО	-	-	-	-	-	-
Приволжский ФО	9761	291	8610	-222	8308	-642
Уральский ФО	8222	220	-	-	-	-
Среднее по Сибири и ДВ	9518	267	10999	-135	9212	-735
Сибирский ФО	8201	275	9538	-192	9212	-626
Дальневосточный ФО	11493	255	15381	38	-	-
		%		%		%
Изменения с начала года	781	8.5	327	3.5	-732	-6.9

i **ЕВРОПЕЙСКАЯ ЧАСТЬ РОССИИ**



i **СИБИРЬ И ДАЛЬНИЙ ВОСТОК**



КОРТЕС
Информационный Центр

ТОПОЧНЫЙ МАЗУТ

- ЦЕНЫ СПОТОВОГО РЫНКА РОССИИ
- КОТИРОВКИ СТОИМОСТИ И КОММЕНТАРИЙ (ЕЖЕДНЕВНО)
- ПОДПИСНОЙ ИНДЕКС В ПРАЙС-ЛИСТЕ: СОМ

ПО ВОПРОСАМ ПОДПИСКИ ОБРАЩАЙТЕСЬ:
115054, Москва, 3-й Монетчиковский переулок, д. 4, стр. 1
тел. +7 (495) 788-4702, +7 (495) 788-4703
e-mail: info@kortes.com, www.kortes.com

КОРТЕС
Информационный Центр

МАСЛА

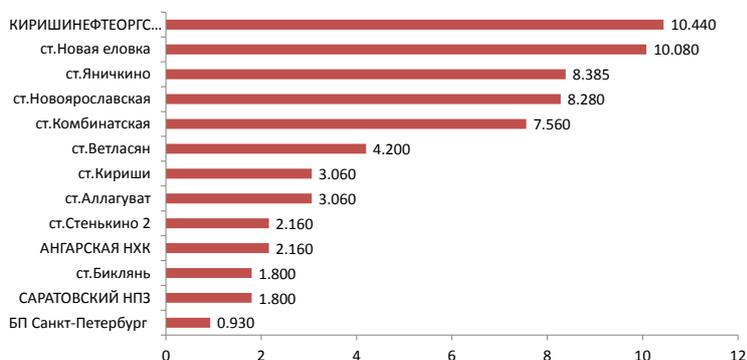
- ЦЕНЫ СПОТОВОГО РЫНКА РОССИИ
- КОТИРОВКИ СТОИМОСТИ И КОММЕНТАРИЙ (ЕЖЕНЕДЕЛЬНО)
- ИНДУСТРИАЛЬНЫЕ МАСЛА
- ПОДПИСНОЙ ИНДЕКС В ПРАЙС-ЛИСТЕ: СМН
МОТОРНЫЕ МАСЛА
- ПОДПИСНОЙ ИНДЕКС В ПРАЙС-ЛИСТЕ: СММ

ПО ВОПРОСАМ ПОДПИСКИ ОБРАЩАЙТЕСЬ:
115054, Москва, 3-й Монетчиковский переулок, д. 4, стр. 1
тел. +7 (495) 788-4702, +7 (495) 788-4703
e-mail: info@kortes.com, www.kortes.com

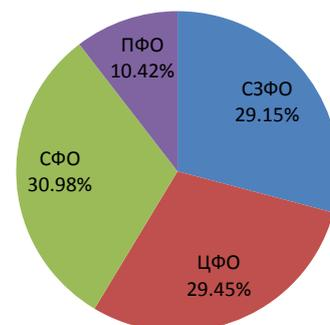
ТОПОЧНЫЙ МАЗУТ. БИРЖЕВЫЕ ПОКАЗАТЕЛИ

	Биржа «Санкт-Петербург»		ММТБ		СПБМТСБ		Всего	
		+/-		+/-		+/-		+/-
Объем торгов, тыс.т	0,930	0,430	-	-	62,985	21,930	63,915	22,360
Количество сделок, ед.	1	0	-	-	129	41	130	41

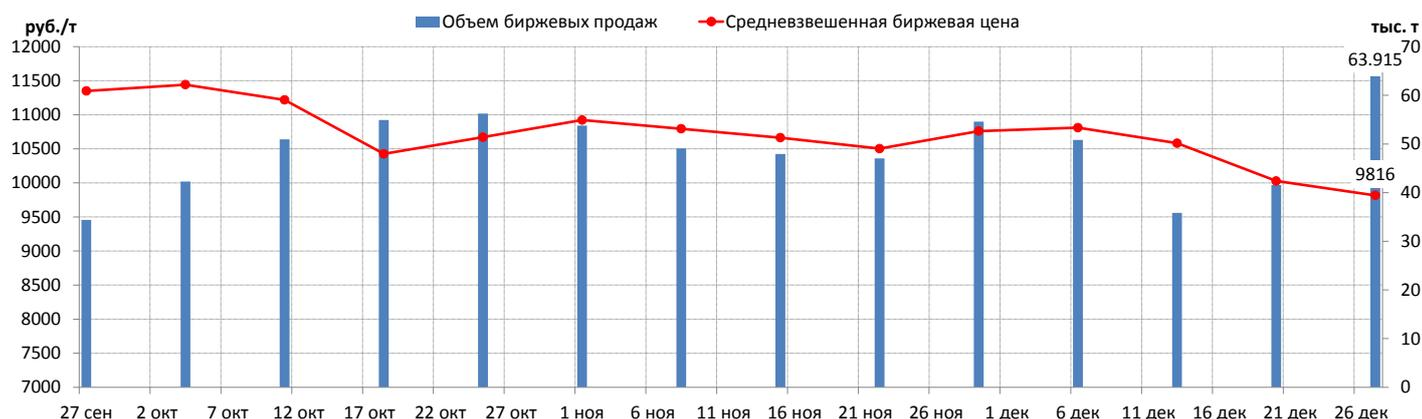
ОБЪЕМ ПРОДАЖ НА БАЗИСАХ (РЕЙТИНГ-15), ТЫС. Т



СТРУКТУРА ПРОДАЖ ПО ФО



СРЕДНЕВЗВЕШЕННАЯ БИРЖЕВАЯ ЦЕНА И ОБЪЕМЫ ПРОДАЖ



ПРИМЕЧАНИЯ

Индексы RTS Oil – товарные индексы, отражающие приведенную цену нефтепродукта от центра мировой торговли. Базис франко-станция НПЗ, с учетом логистических затрат и налогов.

Методика размещена <http://rts.micex.ru/ru/index/oil/>

Оптовые цены – котировки спотовых цен, полученные в результате мониторинга ИАЦ «КОРТЕС» и публикуемые в соответствующих информационных бюллетенях.

- СОБ – Автомобильный бензин
- СОА – Авиационный керосин
- СОТ – Дизельное топливо
- СОМ – Топочный мазут

Базис франко-станция НПЗ, с учетом налогов.

Биржевые цены - оптовые цены, сформировавшиеся в результате торгов на биржевых площадках: ЗАО "СПБМТСБ", ОАО "ММТБ", ОАО "Биржа Санкт-Петербург"

Мелкий опт (НПО) – котировки мелкооптовых цен, полученные в результате мониторинга ИАЦ «КОРТЕС» и публикуемые в соответствующих информационных бюллетенях.

- БЕВ - цены в системе нефтепродуктообеспечения на автобензин в СЗФО, ЦФО и ЮФО
- БУР - цены в системе нефтепродуктообеспечения на автобензин в ПФО, УФО, СФО и ДФО
- ТЕВ – цены в системе нефтепродуктообеспечения на дизтопливо в СЗФО, ЦФО и ЮФО
- ТУР - цены в системе нефтепродуктообеспечения на дизтопливо в ПФО, УФО, СФО и ДФО

Базис франко-склад продавца, с учетом налогов.

Розница (АЗС) – котировки розничных цен, полученные в результате мониторинга ИАЦ «КОРТЕС» и публикуемые в соответствующих информационных бюллетенях.

АЗС - розничные цены на АЗС на автомобильный бензин и дизтопливо

Базис областной центр РФ, с учетом налогов.

Методологии размещены <http://www.kortes.com/products/metodology/>

Индексы и котировки усредняются за анализируемый период и агрегируются по территориальному признаку в разрезе РФ, Европейской части России, Сибири и Дальнего Востока, а также Федеральных округов.